


INICIAL GENERAL

CARÁTULA DE CLASIFICACIÓN DE INFORMACIÓN CONFIDENCIAL DE VERSIÓN PÚBLICA

I.	Área:	Órgano Interno de Control del Honorable Congreso del Estado Libre y Soberano de Puebla.
II.	Documento (s):	Declaración de Situación Patrimonial (General)
III.	Nombre:	Ana Gabriela Lepe Quiroz
IV.	Las partes o secciones clasificadas, así como las páginas que la conforman:	Apartado 1. Datos Generales (parcial) página 1 Apartado 2. Domicilio del Declarante (total) página 1 Apartado 7. Datos del dependiente económico (total) página 10 y 11 Apartado 7. Datos del dependiente económico (total) página 12 y 13 Apartado 8. Ingresos netos del declarante, pareja y / o dependientes económicos (parcial) página 20 Apartado 9. ¿Te desempeñaste como servidor público en el año inmediato anterior (parcial) página 22 Apartado 10? Bienes Inmuebles (parcial) página 23 Apartado 10. Bienes Inmuebles (parcial) página 25 Apartado 11. Vehículos (parcial) página 25 Apartado 12. Bienes Muebles (parcial) página 26 Apartado 12. Bienes Muebles (parcial) página 27 Apartado 13. Inversiones, cuentas bancarias y otro tipo de valores / activos (parcial) página 28 Apartado 13. Inversiones, cuentas bancarias y otro tipo de valores / activos (parcial) página 29 Apartado 13. Inversiones, cuentas bancarias y otro tipo de valores / activos (parcial) página 30 Apartado 13. Inversiones, cuentas bancarias y otro tipo de valores / activos (parcial) página 31 Apartado 14. Adeudos / pasivos (parcial) página 32
V.	Fundamento legal y motivación:	Con fundamento en lo dispuesto por los artículos 116 ¹ de la Ley General de Transparencia y Acceso a la Información Pública; 7 fracciones X y XVII ² , y 134 ³ de la Ley de Transparencia y Acceso a la Información Pública del Estado de Puebla; 1, 3 fracción II y 8 de la Ley de Protección de Datos Personales en Posesión de Sujetos Obligados del Estado de Puebla; y el numeral Trigésimo Octavo ⁴ fracción I de los Lineamientos Generales en Materia de Clasificación y Desclasificación de la Información, así como para la elaboración de versiones públicas; se informa que la documentación presentada contiene datos personales pertenecientes a una persona física identificada o identificable, por lo que el sujeto obligado aun cuando esté comprometido con la transparencia y el principio de máxima publicidad, también tiene la obligación de cuidar y hacer buen uso de la información confidencial, misma que no puede ser pública. Por lo que se da cumplimiento a la obligación establecida en el Título Quinto, artículo 77, fracción XII de la Ley de Transparencia y Acceso a la Información Pública del Estado de Puebla, salvaguardando cualquier dato personal que en el documento de referencia se encontrase.
VI.	Rúbrica del Titular del área:	 C.P. Julieta Hernández Vega Titular del Órgano Interno de Control Del Honorable Congreso del Estado

¹Artículo 116. Se considera información confidencial la que contiene datos personales concernientes a una persona identificada o identificable. La información confidencial no estará sujeta a temporalidad alguna y sólo podrán tener acceso a ella los titulares de la misma, sus representantes y los Servidores Públicos facultados para ello. Se considera como información confidencial: los secretos bancario, fiduciario, industrial, comercial, fiscal, bursátil y postal, cuya titularidad corresponda a particulares, sujetos de derecho internacional o a sujetos obligados cuando no involucren el ejercicio de recursos públicos. Asimismo, será información confidencial aquella que presenten los particulares a los sujetos obligados, siempre que tengan el derecho a ello, de conformidad con lo dispuesto por las leyes o los tratados internacionales.

²Artículo 7 fracción XVII. Aquella que contiene datos personales y se encuentra en posesión de los sujetos obligados, susceptible de ser tutelada por el derecho a la vida privada, el honor y la propia imagen; la información protegida por el secreto comercial, industrial bancario, fiduciario, fiscal y profesional; la información protegida por la legislación en materia de derechos de autor, propiedad intelectual; la relativa al patrimonio de una persona física o jurídica de derecho privado, entregada con tal carácter a cualquier sujeto obligado, por lo que no puede ser difundida, publicada o dada a conocer, excepto en aquellos casos en que así lo contemplen en la presente Ley y la Ley General.

³Artículo 134. Se considera información confidencial:

I. La que contiene datos personales concernientes a una persona física identificada o identificable;

⁴Trigésimo octavo. Se considera información confidencial:

I. Los datos personales en los términos de la norma aplicable.

VII. Fecha y número del acta de sesión del Comité de Transparencia que aprobó la versión pública:

29 de septiembre de 2022
Décima Quinta Sesión Ordinaria del Comité de Transparencia de la LXI Legislatura

HONORABLE CONGRESO

DEL ESTADO DE PUEBLA

PUEBLA

LXI LEGISLATURA

ORDEN Y LEGALIDAD

***Artículo 116.** Se considera información confidencial la que contiene datos personales concernientes a una persona identificada o identificable. La información confidencial no estará sujeta a temporalidad alguna y sólo podrán tener acceso a ella los titulares de la misma, sus representantes y los Servidores Públicos facultados para ello. Se considera como información confidencial: los secretos bancario, fiduciario, industrial, comercial, fiscal, bursátil y postal, cuya titularidad corresponda a particulares, sujetos de derecho internacional o a sujetos obligados cuando no involucren el ejercicio de recursos públicos. Asimismo, será información confidencial aquella que presenten los particulares a los sujetos obligados, siempre que tengan el derecho a ello, de conformidad con lo dispuesto por las leyes o los tratados internacionales.

***Artículo 7 fracción XVII.** Aquella que contiene datos personales y se encuentra en posesión de los sujetos obligados, susceptible de ser tutelada por el derecho a la vida privada, el honor y la propia imagen; la información protegida por el secreto comercial, industrial bancario, fiduciario, fiscal y profesional; la información protegida por la legislación en materia de derechos de autor, propiedad intelectual; la relativa al patrimonio de una persona física o jurídica de derecho privado, entregada con tal carácter a cualquier sujeto obligado, por lo que no puede ser difundida, publicada o dada a conocer, excepto en aquellos casos en que así lo contemplen en la presente Ley y la Ley General.

***Artículo 134.** Se considera información confidencial:

I. La que contiene datos personales concernientes a una persona física identificada o identificable;

***Trigésimo octavo.** Se considera información confidencial:

I. Los datos personales en los términos de la norma aplicable.

ANEXO PRIMERO

NOTA: SÍRVASE A REVISAR LAS NORMAS E INSTRUCTIVO PARA EL LLENADO Y PRESENTACIÓN DEL FORMATO DE DECLARACIONES: DE SITUACIÓN PATRIMONIAL Y DE INTERESES.

C. ANA GABRIELA LEPE QUIROZ

BAJO PROTESTA DE DECIR VERDAD, PRESENTO A USTED MI DECLARACIÓN DE SITUACIÓN PATRIMONIAL Y DE INTERESES, CONFORME A LO DISPUESTO EN LA LEY GENERAL DE RESPONSABILIDADES ADMINISTRATIVAS, LA LEY GENERAL DEL SISTEMA NACIONAL ANTICORRUPCIÓN Y LA NORMATIVIDAD APLICABLE.

LOS DATOS DE TERCEROS, SIEMPRE Y CUANDO SEAN PERSONAS FÍSICAS, Y LOS DATOS RESALTADOS NO SERÁN PÚBLICOS.

I. DECLARACIÓN DE SITUACIÓN PATRIMONIAL

INICIAL

1. DATOS GENERALES

NOMBRE (S)		PRIMER APELLIDO		SEGUNDO APELLIDO	
ANA GABRIELA		LEPE		QUIROZ	
CURP		RFC		HOMOCLAVE	
CORREO ELECTRÓNICO INSTITUCIONAL		CORREO ELECTRÓNICO PERSONAL / ALTERNO		NÚMERO TELEFÓNICO DE CASA	
NÚMERO CELULAR PERSONAL		SITUACIÓN PERSONAL / ESTADO CIVIL			
SOLTERO (A)		CASADO (A)		DIVORCIADO (A)	
RÉGIMEN MATRIMONIAL		PAÍS DE NACIMIENTO		NACIONALIDAD	
SOCIEDAD CONYUGAL <input type="checkbox"/> SEPARACIÓN DE BIENES <input type="checkbox"/> OTRO / ESPECIFIQUE <input type="checkbox"/>		CONCUBINA / CONCUBINARIO / UNIÓN LIBRE		SOCIEDAD DE CONVIVENCIA	
ACLARACIONES / OBSERVACIONES					

2. DOMICILIO DEL DECLARANTE

EN MÉXICO		EN EL EXTERIOR	
CALLE	NÚMERO EXTERIOR	NÚMERO INTERIOR	CALLE
COLONIA / LOCALIDAD	MUNICIPIO / ALCALDÍA	ENTIDAD FEDERATIVA	CIUDAD / LOCALIDAD
CÓDIGO POSTAL	PAÍS	ESTADO / PROVINCIA	CÓDIGO POSTAL
ACLARACIONES / OBSERVACIONES			

RECIBIDO

29 JUL 2022 12:35:40

CONGRESO DEL ESTADO
ÓRGANO INTERNO DE CONTROL

938 folios útiles por curso

3. DATOS CURRICULARES DEL DECLARANTE

ESCOLARIDAD

AGREGAR



MODIFICAR



SIN CAMBIO



BAJA



NIVEL

- ☐ PRIMARIA ☐ SECUNDARIA ☐ BACHILLERATO ☐ CARRERA TÉCNICA O COMERCIAL ☐ LICENCIATURA ☐ ESPECIALIDAD
- ☒ MAESTRÍA ☐ DOCTORADO

INSTITUCIÓN EDUCATIVA

UNIVERSIDAD VIZCAYA DE LAS AMERICAS

CARRERA O ÁREA DE CONOCIMIENTO

MAESTRIA EN DERECHO FISCAL Y COORPORATIVO

ESTATUS

- ☐ CURSANDO ☒ FINALIZADO ☐ TRUNCO

DOCUMENTO OBTENIDO

- ☐ BOLETA ☒ CERTIFICADO ☐ CONSTANCIA ☐ TÍTULO

FECHA DE OBTENCIÓN
DEL DOCUMENTO

12 DE JULIO DE 2010

LUGAR DONDE SE UBICA LA INSTITUCIÓN EDUCATIVA

- ☒ EN MÉXICO ☐ EN EL EXTRANJERO

ACLARACIONES / OBSERVACIONES




ÓRGANO INTERNO DE CONTROL

4. DATOS DEL EMPLEO, CARGO O COMISIÓN QUE INICIA

AGREGAR ☒ MODIFICAR ☐ SIN CAMBIO ☐ BAJA ☐

NIVEL / ORDEN DE GOBIERNO		FEDERAL <input type="checkbox"/>	ESTATAL <input checked="" type="checkbox"/>	MUNICIPAL / ALCALDÍA <input type="checkbox"/>
ÁMBITO PÚBLICO		EJECUTIVO <input type="checkbox"/>	LEGISLATIVO <input checked="" type="checkbox"/>	JUDICIAL <input type="checkbox"/> ÓRGANO AUTÓNOMO <input type="checkbox"/>
NOMBRE DEL ENTE PÚBLICO		CONGRESO DEL ESTADO DE PUEBLA		
ÁREA DE ADSCRIPCIÓN	EMPLEO, CARGO O COMISIÓN	¿ESTÁ CONTRATADO POR HONORARIOS?		NIVEL DEL EMPLEO, CARGO O COMISIÓN
UNIDAD TÉCNICA DE LA COMISIÓN DE CONTROL, VIGILANCIA Y EVALUACIÓN	TITULAR DE LA UNIDAD TÉCNICA	SÍ <input type="checkbox"/>	NO <input checked="" type="checkbox"/>	0G403
ESPECIFIQUE FUNCIÓN PRINCIPAL		APOYAR A LA COMISIÓN DE CONTROL, VIGILANCIA Y EVALUACIÓN DE LA AUDITORÍA SUPERIOR DEL ESTADO DE PUEBLA EN LA REVISIÓN DE LAS FUNCIONES DE LA ASEP		
FECHA DE TOMA DE POSESIÓN DEL EMPLEO, CARGO O COMISIÓN			TELÉFONO DE OFICINA Y EXTENSIÓN	
02 DE JUNIO DE 2022			140	
DOMICILIO DEL EMPLEO, CARGO O COMISIÓN				
EN MÉXICO			EN EL EXTRANJERO	
CALLE	NÚMERO EXTERIOR	NÚMERO INTERIOR	CALLE	NÚMERO EXTERIOR NÚMERO INTERIOR
8 ORIENTE 216				
COLONIA / LOCALIDAD	MUNICIPIO / ALCALDÍA	ENTIDAD FEDERATIVA	CIUDAD / LOCALIDAD	ESTADO / PROVINCIA
CENTRO HISTORICO PUEBLA PUEBLA				
CÓDIGO POSTAL			PAÍS	CÓDIGO POSTAL
72000				

ACLARACIONES/OBSERVACIONES



5. EXPERIENCIA LABORAL (ÚLTIMOS CINCO EMPLEOS)

EMPLEO, CARGO O COMISIÓN / PUESTO

NINGUNO ☐

AGREGAR ☒

MODIFICAR ☐

SIN CAMBIO ☐

BAJA ☐

ÁMBITO / SECTOR EN EL QUE LABORASTE:

PÚBLICO ☒

PRIVADO ☐

OTRO (ESPECIFIQUE) ☐

NIVEL / ORDEN DE GOBIERNO

ÁMBITO PÚBLICO

FEDERAL ☒

ESTATAL ☐

MUNICIPAL / ALCALDÍA ☐

EJECUTIVO ☒

LEGISLATIVO ☐

JUDICIAL ☐

ÓRGANO AUTÓNOMO ☐

NOMBRE DEL ENTE PÚBLICO / NOMBRE DE LA EMPRESA, SOCIEDAD O ASOCIACIÓN

RFC

ÁREA DE ADSCRIPCIÓN / ÁREA

SERVICIO DE ADMINISTRACION TRIBUTARIA

SAT970701NN3

SE DESCRIBE EN ESTE MISMO APARTADO

EMPLEO, CARGO O COMISIÓN / PUESTO

ESPECIFIQUE FUNCIÓN PRINCIPAL

ADMINISTRADOR

SUPERVISAR LA OPERACION DE LA ADMINISTRACIÓN

SECTOR AL QUE PERTENECE

FECHA DE INGRESO

FECHA DE EGRESO

16 DE SEPTIEMBRE DE 2020

15 DE MAYO DE 2022

- ☐ AGRICULTURA
- ☐ MINERÍA
- ☐ ENERGÍA ELÉCTRICA
- ☐ CONSTRUCCIÓN
- ☐ INDUSTRIA MANUFACTURERA
- ☐ COMERCIO AL POR MAYOR
- ☐ COMERCIO AL POR MENOR
- ☐ TRANSPORTE
- ☐ MEDIOS MASIVOS
- ☐ SERVICIOS FINANCIEROS
- ☐ SERVICIOS INMOBILIARIOS
- ☐ SERVICIOS PROFESIONALES
- ☐ SERVICIOS CORPORATIVOS
- ☐ SERVICIOS DE SALUD
- ☐ SERVICIOS DE ESPARCIMIENTO
- ☐ SERVICIOS DE ALOJAMIENTO
- ☒ OTRO (ESPECIFIQUE)

SE DESCRIBE EN ESTE MISMO APARTADO

LUGAR DONDE SE UBICA


☒ EN MÉXICO

☐ EN EL EXTRANJERO

ÁREA DE ADSCRIPCIÓN/ÁREA: ADMINISTRACION DESCONCENTRADA DE SERVICIOS AL CONTRIBUYENTE DE GUANAJUATO 3

SECTOR AL QUE PERTENECE: ORIENTACION A LOS CONTRIBUYENTE EN MATERIA DE CUMPLIMIENTO TRIBUTARIO

ACLARACIONES / OBSERVACIONES



5. EXPERIENCIA LABORAL (ÚLTIMOS CINCO EMPLEOS)

EMPLEO, CARGO O COMISIÓN / PUESTO

NINGUNO ☐

AGREGAR ☒

MODIFICAR ☐

SIN CAMBIO ☐

BAJA ☐

ÁMBITO / SECTOR EN EL QUE LABORASTE:

PÚBLICO ☒

PRIVADO ☐

OTRO (ESPECIFIQUE) ☐

NIVEL / ORDEN DE GOBIERNO

ÁMBITO PÚBLICO

FEDERAL ☒

ESTATAL ☐

MUNICIPAL / ALCALDÍA ☐

EJECUTIVO ☒

LEGISLATIVO ☐

JUDICIAL ☐

ÓRGANO AUTÓNOMO ☐

NOMBRE DEL ENTE PÚBLICO / NOMBRE DE LA EMPRESA,
SOCIEDAD O ASOCIACIÓN

RFC

ÁREA DE ADSCRIPCIÓN / ÁREA

SERVICIO DE ADMINISTRACION TRIBUTARIA

SAT970701NN3

SE DESCRIBE EN ESTE MISMO APARTADO

EMPLEO, CARGO O COMISIÓN / PUESTO

ESPECIFIQUE FUNCIÓN PRINCIPAL

ADMINISTRADOR

SUPERVISAR LA OPERACION DE LA ADMINISTRACION

SECTOR AL QUE PERTENECE

FECHA DE INGRESO

FECHA DE EGRESO

16 DE SEPTIEMBRE DE 2019

15 DE SEPTIEMBRE DE 2020

- ☐ AGRICULTURA
- ☐ MINERÍA
- ☐ ENERGÍA ELÉCTRICA
- ☐ CONSTRUCCIÓN
- ☐ INDUSTRIA MANUFACTURERA
- ☐ COMERCIO AL POR MAYOR
- ☐ COMERCIO AL POR MENOR
- ☐ TRANSPORTE
- ☐ MEDIOS MASIVOS
- ☐ SERVICIOS FINANCIEROS
- ☐ SERVICIOS INMOBILIARIOS
- ☐ SERVICIOS PROFESIONALES
- ☐ SERVICIOS CORPORATIVOS
- ☐ SERVICIOS DE SALUD
- ☐ SERVICIOS DE ESPARCIMIENTO
- ☐ SERVICIOS DE ALOJAMIENTO
- ☒ OTRO (ESPECIFIQUE)

SE DESCRIBE EN ESTE MISMO APARTADO

LUGAR DONDE SE UBICA

☒ EN MÉXICO

☐ EN EL EXTRANJERO

AREA DE ADSCRIPCIÓN/ÁREA; ADMINISTRACION DESCONCENTRADA DE SERVICIOS AL CONTRIBUYENTE DE
TAMAULIPAS 5

SECTOR AL QUE PERTENECE: ORIENTACION A LOS CONTRIBUYENTE EN MATERIA DE CUMPLIMIENTO
TRIBUTARIO.

ACLARACIONES / OBSERVACIONES

ÓRGANO INTERNO DE CONTROL

5. EXPERIENCIA LABORAL (ÚLTIMOS CINCO EMPLEOS)

EMPLEO, CARGO O COMISIÓN / PUESTO

NINGUNO ☐

AGREGAR ☒

MODIFICAR ☐

SIN CAMBIO ☐

BAJA ☐

ÁMBITO / SECTOR EN EL QUE LABORASTE:

PÚBLICO ☒

PRIVADO ☐

OTRO (ESPECIFIQUE) ☐

NIVEL / ORDEN DE GOBIERNO

ÁMBITO PÚBLICO

FEDERAL ☒

ESTATAL ☐

MUNICIPAL / ALCALDÍA ☐

EJECUTIVO ☒

LEGISLATIVO ☐

JUDICIAL ☐

ÓRGANO AUTÓNOMO ☐

NOMBRE DEL ENTE PÚBLICO / NOMBRE DE LA EMPRESA, SOCIEDAD O ASOCIACIÓN

RFC

ÁREA DE ADSCRIPCIÓN / ÁREA

SERVICIO DE ADMINISTRACION TRIBUTARIA

SAT970701NN3

SE DESCRIBE EN ESTE MISMO APARTADO

EMPLEO, CARGO O COMISIÓN / PUESTO

ESPECIFIQUE FUNCIÓN PRINCIPAL

ADMINISTRADOR

SUPERVISAR LA OPERACION DE LA ADMINISTRACION

SECTOR AL QUE PERTENECE

FECHA DE INGRESO

FECHA DE EGRESO

16 DE JULIO DE 2017

15 DE SEPTIEMBRE DE 2019

- ☐ AGRICULTURA
- ☐ MINERÍA
- ☐ ENERGÍA ELÉCTRICA
- ☐ CONSTRUCCIÓN
- ☐ INDUSTRIA MANUFACTURERA
- ☐ COMERCIO AL POR MAYOR
- ☐ COMERCIO AL POR MENOR
- ☐ TRANSPORTE
- ☐ MEDIOS MASIVOS
- ☐ SERVICIOS FINANCIEROS
- ☐ SERVICIOS INMOBILIARIOS
- ☐ SERVICIOS PROFESIONALES
- ☐ SERVICIOS CORPORATIVOS
- ☐ SERVICIOS DE SALUD
- ☐ SERVICIOS DE ESPARCIMIENTO
- ☐ SERVICIOS DE ALOJAMIENTO
- ☒ OTRO (ESPECIFIQUE)

SE DESCRIBE EN ESTE MISMO APARTADO


LUGAR DONDE SE UBICA

☒ EN MÉXICO

☐ EN EL EXTRANJERO

ÁREA DE ADSCRIPCIÓN/ÁREA: ADMINISTRACIÓN DESCONCENTRADA JURIDICA DE NAYARIT 1

SECTOR AL QUE PERTENECE: ATENCION DE LOS DIVERSOS MEDIOS DE DEFENSA, DEFENDER LOS INTERESES DEL SAT.



ACLARACIONES / OBSERVACIONES

5. EXPERIENCIA LABORAL (ÚLTIMOS CINCO EMPLEOS)

EMPLEO, CARGO O COMISIÓN / PUESTO

NINGUNO ☐

AGREGAR ☒

MODIFICAR ☐

SIN CAMBIO ☐

BAJA ☐

ÁMBITO / SECTOR EN EL QUE LABORASTE:

PÚBLICO ☐

PRIVADO ☐

OTRO (ESPECIFIQUE) ☐

NIVEL / ORDEN DE GOBIERNO

ÁMBITO PÚBLICO

FEDERAL ☒

ESTATAL ☐

MUNICIPAL / ALCALDÍA ☐

EJECUTIVO ☒

LEGISLATIVO ☐

JUDICIAL ☐

ÓRGANO AUTÓNOMO ☐

NOMBRE DEL ENTE PÚBLICO / NOMBRE DE LA EMPRESA, SOCIEDAD O ASOCIACIÓN

RFC

ÁREA DE ADSCRIPCIÓN / ÁREA

SERVICIO DE ADMINISTRACION TRIBUTARIA

SAT970701NN3

SE DESCRIBE EN ESTE APARTADO

EMPLEO, CARGO O COMISIÓN / PUESTO

ESPECIFIQUE FUNCIÓN PRINCIPAL

ADMINISTRADOR

SUPERVISAR LA OPERACION DE LA ADMINISTRACION

SECTOR AL QUE PERTENECE

FECHA DE INGRESO

FECHA DE EGRESO

01 DE MARZO DE 2017

15 DE JULIO DE 2017

- ☐ AGRICULTURA
- ☐ MINERÍA
- ☐ ENERGÍA ELÉCTRICA
- ☐ CONSTRUCCIÓN
- ☐ INDUSTRIA MANUFACTURERA
- ☐ COMERCIO AL POR MAYOR
- ☐ COMERCIO AL POR MENOR
- ☐ TRANSPORTE
- ☐ MEDIOS MASIVOS
- ☐ SERVICIOS FINANCIEROS
- ☐ SERVICIOS INMOBILIARIOS
- ☐ SERVICIOS PROFESIONALES
- ☐ SERVICIOS CORPORATIVOS
- ☐ SERVICIOS DE SALUD
- ☐ SERVICIOS DE ESPARCIMIENTO
- ☐ SERVICIOS DE ALOJAMIENTO
- ☒ OTRO (ESPECIFIQUE)

SE DESCRIBE EN ESTE APARTADO


LUGAR DONDE SE UBICA

☒ EN MÉXICO

☐ EN EL EXTRANJERO

ÁREA DE ADSCRIPCIÓN/ÁREA: ADMINISTRACIÓN DESCONCENTRADA JURIDICA DE JALISCO 4.

SECTOR AL QUE PERTENECE: ATENCION DE LOS DIVERSOS MEDIOS DE DEFENSA, DEFENDER LOS INTERESES FISCO..



ACLARACIONES/OBSERVACIONES

ÓRGANO INTERNO DE CONTROL

5. EXPERIENCIA LABORAL (ÚLTIMOS CINCO EMPLEOS)

EMPLEO, CARGO O COMISIÓN / PUESTO

NINGUNO ☐

AGREGAR ☒

MODIFICAR ☐

SIN CAMBIO ☐

BAJA ☐

ÁMBITO / SECTOR EN EL QUE LABORASTE:

PÚBLICO ☐

PRIVADO ☒

OTRO (ESPECIFIQUE) ☐

NIVEL / ORDEN DE GOBIERNO

ÁMBITO PÚBLICO

FEDERAL ☐

ESTATAL ☐

MUNICIPAL / ALCALDÍA ☐

EJECUTIVO ☐

LEGISLATIVO ☐

JUDICIAL ☐

ÓRGANO AUTÓNOMO ☐

NOMBRE DEL ENTE PÚBLICO / NOMBRE DE LA EMPRESA, SOCIEDAD O ASOCIACIÓN

RFC

ÁREA DE ADSCRIPCIÓN / ÁREA

ORQUESTA ESCUELA DE PUERTO VALLARTA

COORDINACION ADMINISTRATIVA Y CONTROL ESCOLAR

EMPLEO, CARGO O COMISIÓN / PUESTO

ESPECIFIQUE FUNCIÓN PRINCIPAL

COORDINADORA

ATENDER TODO LO CONCERNIENTE A CUESTIONES ADMINISTRATIVAS DE LA AC

SECTOR AL QUE PERTENECE

FECHA DE INGRESO

FECHA DE EGRESO

22 DE FEBRERO 2016

18 DE ENERO 2017

- ☐ AGRICULTURA
- ☐ MINERÍA
- ☐ ENERGÍA ELÉCTRICA
- ☐ CONSTRUCCIÓN
- ☐ INDUSTRIA MANUFACTURERA
- ☐ COMERCIO AL POR MAYOR
- ☐ COMERCIO AL POR MENOR
- ☐ TRANSPORTE
- ☐ MEDIOS MASIVOS
- ☐ SERVICIOS FINANCIEROS
- ☐ SERVICIOS INMOBILIARIOS
- ☐ SERVICIOS PROFESIONALES
- ☐ SERVICIOS CORPORATIVOS
- ☐ SERVICIOS DE SALUD
- ☐ SERVICIOS DE ESPARCIMIENTO
- ☐ SERVICIOS DE ALOJAMIENTO
- ☒ OTRO (ESPECIFIQUE)

ESCUELA DE MUSICA

LUGAR DONDE SE UBICA

☒ EN MÉXICO

☐ EN EL EXTRANJERO

ACLARACIONES / OBSERVACIONES

ÓRGANO INTERNO DE CONTROL



6. DATOS DE LA PAREJA

NINGUNO ☒


AGREGAR ☐

MODIFICAR ☐

SIN CAMBIO ☐

BAJA ☐

NOMBRE(S)		PRIMER APELLIDO		SEGUNDO APELLIDO		FECHA DE NACIMIENTO		RFC			
RELACIÓN CON EL DECLARANTE											
<input type="checkbox"/> CÓNYUGE <input type="checkbox"/> CONCUBINA / CONCUBINARIO / UNIÓN LIBRE <input type="checkbox"/> SOCIEDAD DE CONVIVENCIA											
¿ES CIUDADANO EXTRANJERO?											
SÍ <input type="checkbox"/>		NO <input type="checkbox"/>		CURP:							
¿ES DEPENDIENTE ECONÓMICO?				LUGAR DONDE RESIDE							
SÍ <input type="checkbox"/>		NO <input type="checkbox"/>		<input type="checkbox"/> EN MÉXICO <input type="checkbox"/> EN EL EXTRANJERO <input type="checkbox"/> SE DESCONOCE							
¿HABITA EN EL DOMICILIO DEL DECLARANTE?											
SÍ <input type="checkbox"/>		NO <input type="checkbox"/>									
DOMICILIO DE LA PAREJA											
EN MÉXICO					EN EL EXTRANJERO						
CALLE		NÚMERO EXTERIOR		NÚMERO INTERIOR		CALLE		NÚMERO EXTERIOR		NÚMERO INTERIOR	
COLONIA / LOCALIDAD		MUNICIPIO / ALCALDÍA		ENTIDAD FEDERATIVA		CIUDAD / LOCALIDAD		ESTADO / PROVINCIA			
CÓDIGO POSTAL					PAÍS					CÓDIGO POSTAL	
ACTIVIDAD LABORAL		PÚBLICO <input type="checkbox"/>		PRIVADO <input type="checkbox"/>		OTRO (ESPECIFIQUE) <input type="checkbox"/>		NINGUNO <input type="checkbox"/>			
NIVEL / ORDEN DE GOBIERNO					ÁMBITO PÚBLICO						
FEDERAL <input type="checkbox"/>		ESTATAL <input type="checkbox"/>		MUNICIPAL / ALCALDÍA <input type="checkbox"/>		EJECUTIVO <input type="checkbox"/>		LEGISLATIVO <input type="checkbox"/>		JUDICIAL <input type="checkbox"/>	
NOMBRE DEL ENTE PÚBLICO					ÁREA DE ADSCRIPCIÓN						
EMPLEO, CARGO O COMISIÓN					ESPECIFIQUE FUNCIÓN PRINCIPAL						
SALARIO MENSUAL NETO					FECHA DE INGRESO AL EMPLEO					ÓRGANO INTERNO DE CONTROL	



NOMBRE DE LA EMPRESA, SOCIEDAD O ASOCIACIÓN		EMPLEO O CARGO
RFC		
FECHA DE INGRESO AL EMPLEO	SECTOR AL QUE PERTENECE	
SALARIO MENSUAL NETO	<input type="checkbox"/> AGRICULTURA <input type="checkbox"/> MINERÍA <input type="checkbox"/> ENERGÍA ELÉCTRICA <input type="checkbox"/> CONSTRUCCIÓN <input type="checkbox"/> INDUSTRIA MANUFACTURERA <input type="checkbox"/> COMERCIO AL POR MAYOR <input type="checkbox"/> COMERCIO AL POR MENOR <input type="checkbox"/> TRANSPORTE <input type="checkbox"/> MEDIOS MASIVOS <input type="checkbox"/> SERVICIOS FINANCIEROS <input type="checkbox"/> SERVICIOS INMOBILIARIOS <input type="checkbox"/> SERVICIOS PROFESIONALES <input type="checkbox"/> SERVICIOS CORPORATIVOS <input type="checkbox"/> SERVICIOS DE SALUD <input type="checkbox"/> SERVICIOS DE ESPARCIMIENTO <input type="checkbox"/> SERVICIOS DE ALOJAMIENTO <input type="checkbox"/> OTRO (ESPECIFIQUE)	
¿ES PROVEEDOR O CONTRATISTA DEL GOBIERNO?		
SÍ <input type="checkbox"/> NO <input type="checkbox"/>		
ACLARACIONES / OBSERVACIONES		

7. DATOS DEL DEPENDIENTE ECONÓMICO

 NINGUNO ☐

 AGREGAR ☒

 MODIFICAR ☐

 SIN CAMBIO ☐


 BAJA ☐

TODOS LOS DATOS RELATIVOS A MENORES DE EDAD NO SERÁN PÚBLICOS.

NOMBRE (S)	PRIMER APELLIDO	SEGUNDO APELLIDO	FECHA DE NACIMIENTO	RFC
PARENTESCO O RELACION CON EL DECLARANTE	<input type="checkbox"/> ABUELO (A) <input type="checkbox"/> NIETO (A) <input type="checkbox"/> TÍO (A)	<input type="checkbox"/> AHIJADO(A) <input type="checkbox"/> NUERA <input type="checkbox"/> YERNO	<input type="checkbox"/> CUÑADO (A) <input type="checkbox"/> PADRE <input type="checkbox"/> OTRO (ESPECIFIQUE)	<input type="checkbox"/> HERMANO (A) <input type="checkbox"/> PRIMO (A) <input type="checkbox"/> SOBRINO (A)
¿ES CIUDADANO EXTRANJERO? SÍ <input type="checkbox"/> NO <input type="checkbox"/> CURP:				
¿HABITA EN EL DOMICILIO DEL DECLARANTE? SÍ <input type="checkbox"/> NO <input type="checkbox"/>				
LUGAR DONDE RESIDE: <input type="checkbox"/> EN MÉXICO <input type="checkbox"/> EN EL EXTRANJERO <input type="checkbox"/> SE DESCONOCE				
DOMICILIO DEL DEPENDIENTE ECONÓMICO				
EN MÉXICO			EN EL EXTRANJERO	
CALLE	NÚMERO EXTERIOR	NÚMERO INTERIOR	CALLE	NÚMERO EXTERIOR
COLONIA / LOCALIDAD	MUNICIPIO / ALCALDÍA	ENTIDAD FEDERATIVA	CIUDAD / LOCALIDAD	ESTADO / PROVINCIA



CÓDIGO POSTAL		PAÍS	CÓDIGO POSTAL			
ACTIVIDAD LABORAL		PÚBLICO	PRIVADO	OTRO (ESPECIFIQUE)	NINGUNO	
NIVEL / ORDEN DE GOBIERNO		ÁMBITO PÚBLICO				
FEDERAL	ESTATAL	MUNICIPAL / ALCALDÍA	EJECUTIVO	LEGISLATIVO	JUDICIAL	ÓRGANO AUTÓNOMO
NOMBRE DEL ENTE PÚBLICO		ÁREA DE ADSCRIPCIÓN				
EMPLEO, CARGO O COMISIÓN		ESPECIFIQUE FUNCIÓN PRINCIPAL				
SALARIO MENSUAL NETO		FECHA DE INGRESO AL EMPLEO				
NOMBRE DE LA EMPRESA, SOCIEDAD O ASOCIACIÓN						
RFC						
EMPLEO O CARGO						
FECHA DE INGRESO AL EMPLEO		SALARIO MENSUAL NETO				
¿ES PROVEEDOR O CONTRATISTA DEL GOBIERNO?		SECTOR AL QUE PERTENECE				
SÍ		NO				
		<input type="checkbox"/> AGRICULTURA <input type="checkbox"/> MINERÍA <input type="checkbox"/> ENERGÍA ELÉCTRICA <input type="checkbox"/> CONSTRUCCIÓN <input type="checkbox"/> INDUSTRIA MANUFACTURERA <input type="checkbox"/> COMERCIO AL POR MAYOR <input type="checkbox"/> COMERCIO AL POR MENOR <input type="checkbox"/> TRANSPORTE <input type="checkbox"/> MEDIOS MASIVOS <input type="checkbox"/> SERVICIOS FINANCIEROS <input type="checkbox"/> SERVICIOS INMOBILIARIOS <input type="checkbox"/> SERVICIOS PROFESIONALES <input type="checkbox"/> SERVICIOS CORPORATIVOS <input type="checkbox"/> SERVICIOS DE SALUD <input type="checkbox"/> SERVICIOS DE ESPARCIMIENTO <input type="checkbox"/> SERVICIOS DE ALOJAMIENTO <input type="checkbox"/> OTRO (ESPECIFIQUE)				
ACLARACIONES / OBSERVACIONES						



ÓRGANO INTERNO DE CONTROL

7. DATOS DEL DEPENDIENTE ECONÓMICO

NINGUNO ☐

AGREGAR ☒

MODIFICAR ☐

SIN CAMBIO ☐

BAJA ☐

TODOS LOS DATOS RELATIVOS A MENORES DE EDAD NO SERÁN PÚBLICOS

NOMBRE (S)

PRIMER APELLIDO

SEGUNDO APELLIDO

FECHA DE NACIMIENTO

RFC

PARENTESCO O RELACIÓN
CON EL DECLARANTE

ABUELO (A)
NIETO (A)
TÍO (A)

HIJADO(A)
NUERA
VERNO

CUÑADO (A)
PADRE
OTRO (ESPECIFIQUE)

HERMANO (A)
PRIMO (A)

HIJO (A)
SOBRINO (A)

MADRE
SUEGRO (A)

¿ES CIUDADANO EXTRANJERO?

SI ☐

NO ☐

CURP

¿HABITA EN EL DOMICILIO DEL DECLARANTE?

SI ☐

NO ☐

LUGAR DONDE RESIDE

EN MÉXICO ☐

EN EL EXTRANJERO ☐

SE DESCONOCE ☐

DOMICILIO DEL DEPENDIENTE ECONÓMICO

EN MÉXICO

EN EL EXTRANJERO

CALLE

NÚMERO EXTERIOR

NÚMERO INTERIOR

CALLE

NÚMERO EXTERIOR

NÚMERO INTERIOR

COLONIA/LOCALIDAD

MUNICIPIO/ALCALDÍA


ENTIDAD FEDERATIVA

CIUDAD/LOCALIDAD

ESTADO/PROVINCIA



ÓRGANO INTERNO DE CONTROL

CÓDIGO POSTAL		PAÍS	CÓDIGO POSTAL
ACTIVIDAD LABORAL	PÚBLICO	PRIVADO	OTRO (ESPECIFIQUE)
NIVEL / ORDEN DE GOBIERNO		ÁMBITO PÚBLICO	
FEDERAL <input type="checkbox"/>	ESTATAL <input type="checkbox"/>	MUNICIPAL / ALCALDÍA <input type="checkbox"/>	EJECUTIVO <input type="checkbox"/> LEGISLATIVO <input type="checkbox"/> JUDICIAL <input type="checkbox"/> ÓRGANO AUTÓNOMO <input type="checkbox"/>
NOMBRE DEL ENTE PÚBLICO		ÁREA DE ADSCRIPCIÓN	
EMPLEO, CARGO O COMISIÓN		ESPECIFIQUE FUNCIÓN PRINCIPAL	
SALARIO MENSUAL NETO		FECHA DE INGRESO AL EMPLEO	
NOMBRE DE LA EMPRESA, SOCIEDAD O ASOCIACIÓN			
RFC			
EMPLEO O CARGO			
FECHA DE INGRESO AL EMPLEO	SALARIO MENSUAL NETO		
¿ES PROVEEDOR O CONTRATISTA DEL GOBIERNO?		SECTOR AL QUE PERTENECE	
SÍ <input type="checkbox"/> NO <input type="checkbox"/>		<input type="checkbox"/> AGRICULTURA <input type="checkbox"/> MINERÍA <input type="checkbox"/> ENERGÍA ELÉCTRICA <input type="checkbox"/> CONSTRUCCIÓN <input type="checkbox"/> INDUSTRIA MANUFACTURERA <input type="checkbox"/> COMERCIO AL POR MAYOR <input type="checkbox"/> COMERCIO AL POR MENOR <input type="checkbox"/> TRANSPORTE <input type="checkbox"/> MEDIOS MASIVOS <input type="checkbox"/> SERVICIOS FINANCIEROS <input type="checkbox"/> SERVICIOS INMOBILIARIOS <input type="checkbox"/> SERVICIOS PROFESIONALES <input type="checkbox"/> SERVICIOS CORPORATIVOS <input type="checkbox"/> SERVICIOS DE SALUD <input type="checkbox"/> SERVICIOS DE ESPARCIMIENTO <input type="checkbox"/> SERVICIOS DE ALOJAMIENTO <input type="checkbox"/> OTRO (ESPECIFIQUE)	
ACLARACIONES / OBSERVACIONES		 ÓRGANO INTERNO DE CONTROL	

7. DATOS DEL DEPENDIENTE ECONÓMICO

NINGUNO



AGREGAR



MODIFICAR



SIN CAMBIO



BAJA



TODOS LOS DATOS RELATIVOS A MENORES DE EDAD NO SERÁN PÚBLICOS

NOMBRE (S)

PRIMER APELLIDO

SEGUNDO APELLIDO

FECHA DE NACIMIENTO

RFC

PARENTESCO O RELACION
CON EL DECLARANTE

☐ ABUELO (A)

☐ AHIJADO(A)

☐ CUÑADO (A)

☐ HERMANO (A)

☐ HIJO (A)

☐ MADRE

☐ NIETO (A)

☐ NUERA

☐ PADRE

☐ PRIMO (A)

☐ SOBRINO (A)

☐ SUEGRO (A)

☐ TÍO (A)

☐ YERNO

☐ OTRO (ESPECIFIQUE)

¿ES CIUDADANO EXTRANJERO?

SÍ

NO

CURP:

¿HABITA EN EL DOMICILIO DEL DECLARANTE?

SÍ

NO

LUGAR DONDE RESIDE

☐ EN MÉXICO

☐ EN EL EXTRANJERO

☐ SE DESCONOCE

DOMICILIO DEL DEPENDIENTE ECONÓMICO

EN MÉXICO

EN EL EXTRANJERO

CALLE

NÚMERO EXTERIOR

NÚMERO INTERIOR

CALLE

NÚMERO EXTERIOR

NÚMERO INTERIOR

COLONIA / LOCALIDAD

MUNICIPIO / ALCALDÍA


ENTIDAD FEDERATIVA

CIUDAD / LOCALIDAD

ESTADO / PROVINCIA



ÓRGANO INTERNO DE CONTROL

CÓDIGO POSTAL		PAIS	CÓDIGO POSTAL
ACTIVIDAD LABORAL	PÚBLICO <input type="checkbox"/>	PRIVADO <input type="checkbox"/>	OTRO (ESPECIFIQUE) <input type="checkbox"/> NINGUNO <input type="checkbox"/>
NIVEL / ORDEN DE GOBIERNO		ÁMBITO PÚBLICO	
FEDERAL <input type="checkbox"/>	ESTATAL <input type="checkbox"/>	MUNICIPAL / ALCALDÍA <input type="checkbox"/>	EJECUTIVO <input type="checkbox"/> LEGISLATIVO <input type="checkbox"/> JUDICIAL <input type="checkbox"/> ÓRGANO AUTÓNOMO <input type="checkbox"/>
NOMBRE DEL ENTE PÚBLICO		ÁREA DE ADSCRIPCIÓN	
EMPLEO, CARGO O COMISION		ESPECIFIQUE FUNCIÓN PRINCIPAL	
SALARIO MENSUAL NETO		FECHA DE INGRESO AL EMPLEO	
NOMBRE DE LA EMPRESA, SOCIEDAD O ASOCIACIÓN			
RFC			
EMPLEO O CARGO			
FECHA DE INGRESO AL EMPLEO		SALARIO MENSUAL NETO	
¿ES PROVEEDOR O CONTRATISTA DEL GOBIERNO?		SECTOR AL QUE PERTENECE	
SÍ <input type="checkbox"/> NO <input type="checkbox"/>		<input type="checkbox"/> AGRICULTURA <input type="checkbox"/> MINERÍA <input type="checkbox"/> ENERGÍA ELÉCTRICA <input type="checkbox"/> CONSTRUCCIÓN <input type="checkbox"/> INDUSTRIA MANUFACTURERA <input type="checkbox"/> COMERCIO AL POR MAYOR <input type="checkbox"/> COMERCIO AL POR MENOR <input type="checkbox"/> TRANSPORTE <input type="checkbox"/> MEDIOS MASIVOS <input type="checkbox"/> SERVICIOS FINANCIEROS <input type="checkbox"/> SERVICIOS INMOBILIARIOS <input type="checkbox"/> SERVICIOS PROFESIONALES <input type="checkbox"/> SERVICIOS CORPORATIVOS <input type="checkbox"/> SERVICIOS DE SALUD <input type="checkbox"/> SERVICIOS DE ESPARCIMIENTO <input type="checkbox"/> SERVICIOS DE ALOJAMIENTO <input type="checkbox"/> OTRO (ESPECIFIQUE)	
ACLARACIONES / OBSERVACIONES		 ÓRGANO INTERNO DE CONTROL	

7. DATOS DEL DEPENDIENTE ECONÓMICO

NINGUNO ☒

AGREGAR ☐

MODIFICAR ☐

SIN CAMBIO ☐

BAJA ☐

TODOS LOS DATOS RELATIVOS A MENORES DE EDAD NO SERÁN PÚBLICOS.

NOMBRE (S)

PRIMER APELLIDO

SEGUNDO APELLIDO

FECHA DE NACIMIENTO

RFC

PARENTESCO O RELACIÓN
CON EL DECLARANTE

☐ ABUELO (A)

☐ AHIJADO(A)

☐ CUÑADO (A)

☐ HERMANO (A)

☐ HIJO (A)

☐ MADRE

☐ NIETO (A)

☐ NUERA

☐ PADRE

☐ PRIMO (A)

☐ SOBRINO (A)

☐ SUEGRO (A)

☐ TÍO (A)

☐ YERNO

☐ OTRO (ESPECIFIQUE)

¿ES CIUDADANO EXTRANJERO?

SÍ ☐

NO ☐

CURP

¿HABITA EN EL DOMICILIO DEL DECLARANTE?

SÍ ☐

NO ☐

LUGAR DONDE RESIDE

☐ EN MÉXICO

☐ EN EL EXTRANJERO

☐ SE DESCONOCE

DOMICILIO DEL DEPENDIENTE ECONÓMICO

EN MÉXICO

EN EL EXTRANJERO

CALLE

NÚMERO EXTERIOR

NÚMERO INTERIOR

CALLE

NÚMERO EXTERIOR

NÚMERO INTERIOR


COLONIA / LOCALIDAD

MUNICIPIO / ALCALDÍA


ENTIDAD FEDERATIVA

CIUDAD / LOCALIDAD

ESTADO / PROVINCIA



ÓRGANO INTERNO DE CONTROL

CÓDIGO POSTAL		PAÍS	CÓDIGO POSTAL
ACTIVIDAD LABORAL	PÚBLICO <input type="checkbox"/>	PRIVADO <input type="checkbox"/>	OTRO (ESPECIFIQUE) <input type="checkbox"/> NINGUNO <input type="checkbox"/>
NIVEL / ORDEN DE GOBIERNO		ÁMBITO PÚBLICO	
FEDERAL <input type="checkbox"/>	ESTATAL <input type="checkbox"/>	MUNICIPAL / ALCALDÍA <input type="checkbox"/>	EJECUTIVO <input type="checkbox"/> LEGISLATIVO <input type="checkbox"/> JUDICIAL <input type="checkbox"/> ÓRGANO AUTÓNOMO <input type="checkbox"/>
NOMBRE DEL ENTE PÚBLICO		ÁREA DE ADSCRIPCIÓN	
EMPLEO, CARGO O COMISIÓN		ESPECIFIQUE FUNCIÓN PRINCIPAL	
SALARIO MENSUAL NETO		FECHA DE INGRESO AL EMPLEO	
NOMBRE DE LA EMPRESA, SOCIEDAD O ASOCIACIÓN			
RFC			
EMPLEO O CARGO			
FECHA DE INGRESO AL EMPLEO		SALARIO MENSUAL NETO	
¿ES PROVEEDOR O CONTRATISTA DEL GOBIERNO?		SECTOR AL QUE PERTENECE	
SÍ <input type="checkbox"/> NO <input type="checkbox"/>		<input type="checkbox"/> AGRICULTURA <input type="checkbox"/> MINERÍA <input type="checkbox"/> ENERGÍA ELÉCTRICA <input type="checkbox"/> CONSTRUCCIÓN <input type="checkbox"/> INDUSTRIA MANUFACTURERA <input type="checkbox"/> COMERCIO AL POR MAYOR <input type="checkbox"/> COMERCIO AL POR MENOR <input type="checkbox"/> TRANSPORTE <input type="checkbox"/> MEDIOS MASIVOS <input type="checkbox"/> SERVICIOS FINANCIEROS <input type="checkbox"/> SERVICIOS INMOBILIARIOS <input type="checkbox"/> SERVICIOS PROFESIONALES <input type="checkbox"/> SERVICIOS CORPORATIVOS <input type="checkbox"/> SERVICIOS DE SALUD <input type="checkbox"/> SERVICIOS DE ESPARCIMIENTO <input type="checkbox"/> SERVICIOS DE ALOJAMIENTO <input type="checkbox"/> OTRO (ESPECIFIQUE)	
ACLARACIONES / OBSERVACIONES		 ÓRGANO INTERNO DE CONTROL	

7. DATOS DEL DEPENDIENTE ECONÓMICO

NINGUNO ☒

AGREGAR ☐

MODIFICAR ☐

SIN CAMBIO ☐

BAJA ☐

TODOS LOS DATOS RELATIVOS A MENORES DE EDAD NO SERÁN PÚBLICOS.

NOMBRE (S)

PRIMER APELLIDO

SEGUNDO APELLIDO

FECHA DE NACIMIENTO

RFC

PARENTESCO O RELACION
CON EL DECLARANTE

☐ ABUELO (A)

☐ AHIJADO(A)

☐ CUÑADO (A)

☐ HERMANO (A)

☐ HIJO (A)

☐ MADRE

☐ NIETO (A)

☐ NUERA

☐ PADRE

☐ PRIMO (A)

☐ SOBRINO (A)

☐ SUEGRO (A)

☐ TÍO (A)

☐ YERNO

☐ OTRO (ESPECIFIQUE)

¿ES CIUDADANO EXTRANJERO?

SÍ ☐

NO ☐

CURP

¿HABITA EN EL DOMICILIO DEL DECLARANTE?

SÍ ☐

NO ☐

LUGAR DONDE RESIDE

☐ EN MÉXICO

☐ EN EL EXTRANJERO

☐ SE DESCONOCE

DOMICILIO DEL DEPENDIENTE ECONÓMICO

EN MÉXICO

EN EL EXTRANJERO

CALLE

NÚMERO EXTERIOR

NÚMERO INTERIOR

CALLE

NÚMERO EXTERIOR

NÚMERO INTERIOR

COLONIA/LOCALIDAD

MUNICIPIO/ALCALDÍA

ENTIDAD FEDERATIVA


CIUDAD/LOCALIDAD

ESTADO/PROVINCIA



ÓRGANO INTERNO DE CONTROL

CÓDIGO POSTAL		PAÍS	CÓDIGO POSTAL
ACTIVIDAD LABORAL		PÚBLICO <input type="checkbox"/>	PRIVADO <input type="checkbox"/>
		OTRO (ESPECIFIQUE) <input type="checkbox"/>	NINGUNO <input type="checkbox"/>
NIVEL / ORDEN DE GOBIERNO		ÁMBITO PÚBLICO	
FEDERAL <input type="checkbox"/> ESTATAL <input type="checkbox"/> MUNICIPAL / ALCALDÍA <input type="checkbox"/>		EJECUTIVO <input type="checkbox"/> LEGISLATIVO <input type="checkbox"/> JUDICIAL <input type="checkbox"/> ÓRGANO AUTÓNOMO <input type="checkbox"/>	
NOMBRE DEL ENTE PÚBLICO		ÁREA DE ADSCRIPCIÓN	
EMPLEO, CARGO O COMISION		ESPECIFIQUE FUNCIÓN PRINCIPAL	
SALARIO MENSUAL NETO		FECHA DE INGRESO AL EMPLEO	
NOMBRE DE LA EMPRESA, SOCIEDAD O ASOCIACIÓN			
RFC			
EMPLEO O CARGO			
FECHA DE INGRESO AL EMPLEO		SALARIO MENSUAL NETO	
¿ES PROVEEDOR O CONTRATISTA DEL GOBIERNO?		SECTOR AL QUE PERTENECE	
SÍ <input type="checkbox"/> NO <input type="checkbox"/>		<input type="checkbox"/> AGRICULTURA <input type="checkbox"/> MINERÍA <input type="checkbox"/> ENERGÍA ELÉCTRICA <input type="checkbox"/> CONSTRUCCIÓN <input type="checkbox"/> INDUSTRIA MANUFACTURERA <input type="checkbox"/> COMERCIO AL POR MAYOR <input type="checkbox"/> COMERCIO AL POR MENOR <input type="checkbox"/> TRANSPORTE <input type="checkbox"/> MEDIOS MASIVOS <input type="checkbox"/> SERVICIOS FINANCIEROS <input type="checkbox"/> SERVICIOS INMOBILIARIOS <input type="checkbox"/> SERVICIOS PROFESIONALES <input type="checkbox"/> SERVICIOS CORPORATIVOS <input type="checkbox"/> SERVICIOS DE SALUD <input type="checkbox"/> SERVICIOS DE ESPARCIMIENTO <input type="checkbox"/> SERVICIOS DE ALOJAMIENTO <input type="checkbox"/> OTRO (ESPECIFIQUE)	
ACLARACIONES / OBSERVACIONES			



ÓRGANO INTERNO DE CONTROL

8. INGRESOS NETOS DEL DECLARANTE, PAREJA Y / O DEPENDIENTES ECONÓMICOS (SITUACIÓN ACTUAL)

CAPTURAR CANTIDADES LIBRES DE IMPUESTOS, SIN COMAS, SIN PUNTOS, SIN CENTAVOS Y SIN CEROS A LA IZQUIERDA		
I.- REMUNERACIÓN MENSUAL NETA DEL DECLARANTE POR SU CARGO PÚBLICO (POR CONCEPTO DE SUELDOS, HONORARIOS, COMPENSACIONES, BONOS Y OTRAS PRESTACIONES) (CANTIDADES NETAS DESPUÉS DE IMPUESTOS)		60000
II.- OTROS INGRESOS MENSUALES DEL DECLARANTE (SUMA DEL II.1 AL II.4)		0
II.1.- POR ACTIVIDAD INDUSTRIAL, COMERCIAL Y / O EMPRESARIAL (DESPUÉS DE IMPUESTOS)		0
NOMBRE O RAZÓN SOCIAL		
TIPO DE NEGOCIO		
II.2.- POR ACTIVIDAD FINANCIERA (RENDIMIENTOS O GANANCIAS) (DESPUÉS DE IMPUESTOS)		
TIPO DE INSTRUMENTO QUE GENERÓ EL RENDIMIENTO O GANANCIA	<input type="checkbox"/> CAPITAL <input type="checkbox"/> FONDOS DE INVERSIÓN <input type="checkbox"/> ORGANIZACIONES PRIVADAS	<input type="checkbox"/> SEGURO DE SEPARACIÓN INDIVIDUALIZADO <input type="checkbox"/> VALORES BURSÁTILES <input type="checkbox"/> BONOS <input type="checkbox"/> OTRO (ESPECIFIQUE)
II.3.- POR SERVICIOS PROFESIONALES, CONSEJOS, CONSULTORÍAS Y / O ASESORÍAS (DESPUÉS DE IMPUESTOS)		0
TIPO DE SERVICIO PRESTADO		
II.4.- OTROS INGRESOS NO CONSIDERADOS A LOS ANTERIORES (DESPUÉS DE IMPUESTOS)		8000
ESPECIFICAR TIPO DE INGRESO (ARRENDAMIENTO, REGALÍA, SORTEOS, CONCURSOS, DONACIONES, SEGUROS DE VIDA, ETC.)		68000
A.- INGRESO MENSUAL NETO DEL DECLARANTE (SUMA DEL NUMERAL I Y II)		0
B.- INGRESO MENSUAL NETO DE LA PAREJA Y / O DEPENDIENTES ECONÓMICOS (DESPUÉS DE IMPUESTOS)		
C.- TOTAL DE INGRESOS MENSUALES NETOS PERCIBIDOS POR EL DECLARANTE, PAREJA Y / O DEPENDIENTES ECONÓMICOS (SUMA DE LOS APARTADOS A Y B)		68000
ACLARACIONES / OBSERVACIONES 		



ÓRGANO INTERNO DE CONTROL

9. ¿TE DESEMPEÑASTE COMO SERVIDOR PÚBLICO EN EL AÑO INMEDIATO ANTERIOR?

SÍ ☒

NO ☐

FECHA DE INICIO		FECHA DE CONCLUSIÓN	
01 DE ENERO DE 2021		31 DE DICIEMBRE DE 2021	
INGRESOS NETOS, RECIBIDOS DURANTE EL TIEMPO EN EL QUE SE DESEMPEÑÓ COMO SERVIDOR PÚBLICO EN EL AÑO INMEDIATO ANTERIOR		1138963	
I.- REMUNERACIÓN NETA DEL DECLARANTE, RECIBIDA DURANTE EL TIEMPO EN EL QUE SE DESEMPEÑÓ COMO SERVIDOR PÚBLICO EN EL AÑO INMEDIATO ANTERIOR (POR CONCEPTO DE SUELDOS, HONORARIOS, COMPENSACIONES, BONOS, AGUINALDOS Y OTRAS PRESTACIONES) (CANTIDADES NETAS DESPUÉS DE IMPUESTOS)		1138963	
II.- OTROS INGRESOS DEL DECLARANTE, RECIBIDOS DURANTE EL TIEMPO EN EL QUE SE DESEMPEÑÓ COMO SERVIDOR PÚBLICO EN EL AÑO INMEDIATO ANTERIOR (SUMA DEL II.1 AL II.5)		72000	
II.1.- POR ACTIVIDAD INDUSTRIAL, COMERCIAL Y / O EMPRESARIAL (DESPUÉS DE IMPUESTOS)		0	
NOMBRE O RAZÓN SOCIAL		TIPO DE NEGOCIO	
II.2.- POR ACTIVIDAD FINANCIERA (RENDIMIENTOS O GANANCIAS) (DESPUÉS DE IMPUESTOS)			
TIPO DE INSTRUMENTO QUE GENERÓ EL RENDIMIENTO O GANANCIA <div style="display: flex; justify-content: space-between;"> <div> <input type="checkbox"/> CAPITAL <input type="checkbox"/> FONDOS DE INVERSIÓN <input type="checkbox"/> ORGANIZACIONES PRIVADAS </div> <div> <input type="checkbox"/> SEGURO DE SEPARACIÓN INDIVIDUALIZADO <input type="checkbox"/> VALORES BURSÁTILES <input type="checkbox"/> BONOS <input type="checkbox"/> OTRO (ESPECIFIQUE) </div> </div>			
II.3 POR SERVICIOS PROFESIONALES, CONSEJOS, CONSULTORÍAS Y / O ASESORÍAS (DESPUÉS DE IMPUESTOS)		0	
TIPO DE SERVICIO PRESTADO			
II.4.- POR ENAJENACIÓN DE BIENES (DESPUÉS DE IMPUESTOS)		0	
TIPO DE BIEN ENAJENADO <input type="checkbox"/> MUEBLE <input type="checkbox"/> INMUEBLE <input type="checkbox"/> VEHÍCULO			
II.5.- OTROS INGRESOS NO CONSIDERADOS A LOS ANTERIORES (DESPUÉS DE IMPUESTOS)		72000	
ESPECIFICAR TIPO DE INGRESO (ARRENDAMIENTO, REGALÍA, SORTEOS, CONCURSOS, DONACIONES, SEGURO DE VIDA, ETC)		APOYO ECONOMICO REALIZADO POR EL PAPA DE MI MENOR HIJO.	
A.- INGRESO NETO DEL DECLARANTE, RECIBIDO EN EL AÑO INMEDIATO ANTERIOR (SUMA DEL NUMERAL I Y II)		1210963	



ÓRGANO INTERNO DE CONTROL

B.- INGRESO NETO DE LA PAREJA Y / O DEPENDIENTES ECONÓMICOS, RECIBIDO EN EL AÑO INMEDIATO ANTERIOR (DESPUÉS DE IMPUESTOS)	
C.- TOTAL DE INGRESOS NETOS PERCIBIDOS POR EL DECLARANTE, PAREJA Y / O DEPENDIENTES ECONÓMICOS, EN EL AÑO INMEDIATO ANTERIOR (SUMA DE LOS APARTADOS A Y B)	0
ACLARACIONES / OBSERVACIONES	

10. BIENES INMUEBLES (SITUACIÓN ACTUAL)

NINGUNO ☐AGREGAR ☒MODIFICAR ☐SIN CAMBIO ☐BAJA ☐

TODOS LOS DATOS DE BIENES DECLARADOS A NOMBRE DE LA PAREJA, DEPENDIENTES ECONÓMICOS Y/O TERCEROS O QUE SEAN EN COPROPIEDAD CON EL DECLARANTE NO SERÁN PÚBLICOS.

BIENES DEL DECLARANTE, PAREJA Y / O DEPENDIENTES ECONÓMICOS

TIPO DE INMUEBLE

CASA ☒ DEPARTAMENTO ☐ EDIFICIO ☐ LOCAL COMERCIAL ☐ BODEGA ☐ PALCO ☐ RANCHO ☐ TERRENO ☐ OTRO (ESPECIFIQUE)

TITULAR DEL INMUEBLE:

- ☒ DECLARANTE
☐ DECLARANTE Y CÓNYUGE
☐ DECLARANTE EN COPROPIEDAD CON TERCEROS
☐ DECLARANTE Y CÓNYUGE EN COPROPIEDAD CON TERCEROS
☐ DECLARANTE Y CONCUBINA O CONCUBINARIO
☐ DECLARANTE Y CONCUBINA O CONCUBINARIO EN COPROPIEDAD CON TERCEROS
☐ CÓNYUGE
☐ CÓNYUGE EN COPROPIEDAD CON TERCEROS
☐ CONCUBINA O CONCUBINARIO
☐ CONCUBINA O CONCUBINARIO EN COPROPIEDAD CON TERCEROS
☐ CONVIVIENTE
☐ DECLARANTE Y CONVIVIENTE
☐ DECLARANTE Y CONVIVIENTE EN COPROPIEDAD CON TERCEROS
☐ CONVIVIENTE Y DEPENDIENTE ECONÓMICO
☐ CONVIVIENTE Y DEPENDIENTE ECONÓMICO EN COPROPIEDAD CON TERCEROS
☐ DEPENDIENTE ECONÓMICO
☐ DECLARANTE Y DEPENDIENTE ECONÓMICO
☐ DECLARANTE Y DEPENDIENTE ECONÓMICO EN COPROPIEDAD CON TERCEROS
☐ DEPENDIENTE ECONÓMICO EN COPROPIEDAD CON TERCEROS
☐ DECLARANTE, CÓNYUGE Y DEPENDIENTE ECONÓMICO
☐ DECLARANTE, CONCUBINA O CONCUBINARIO Y DEPENDIENTE ECONÓMICO
☐ CÓNYUGE Y DEPENDIENTE ECONÓMICO
☐ CONCUBINA O CONCUBINARIO Y DEPENDIENTE ECONÓMICO
☐ CÓNYUGE Y DEPENDIENTE ECONÓMICO EN COPROPIEDAD CON TERCEROS
☐ CONCUBINA O CONCUBINARIO Y DEPENDIENTE ECONÓMICO EN COPROPIEDAD CON TERCEROS

PORCENTAJE DE PROPIEDAD DEL DECLARANTE CONFORME A ESCRITURACIÓN O CONTRATO

100 %

SUPERFICIE DEL TERRENO

90

SUPERFICIE DE CONSTRUCCIÓN

51

ÓRGANO INTERNO DE CONTROL

RELACIÓN DEL TRANSMISOR DE LA PROPIEDAD CON EL TITULAR

- ☐ ABUELO (A)
☐ BISABUELO (A)
☐ BISNIETO (A)
☐ CONCUBINA O CONCUBINARIO
☐ CONCUNO (A)
☐ CÓNYUGE
☐ CUÑADO (A)
☐ HERMANO (A)
☐ HIJO (A)
☐ MADRE
☐ PADRE
☐ PRIMO (A)
☐ SOBRINO (A)
☐ SUEGRO (A)
☐ TATARABUELO (A)
☐ TATARANIETO (A)
☐ TIO (A)
☐ NIETO (A)
☒ NINGUNO
☐ OTRO (ESPECIFIQUE)

TERCERO

PERSONA FÍSICA ☐PERSONA MORAL ☐

NOMBRE DEL TERCERO O TERCEROS

RFC

FORMA DE ADQUISICIÓN

- ☒ COMPRAVENTA
☐ CESIÓN
☐ DONACIÓN
☐ HERENCIA
☐ PERMUTA
☐ RIFA O SORTEO
☐ SENTENCIA

FORMA DE PAGO

- ☒ CRÉDITO
☐ CONTADO
☐ NO APLICA

TRANSMISOR

PERSONA FÍSICA ☐PERSONA MORAL ☒

NOMBRE O RAZÓN SOCIAL DEL TRANSMISOR DE LA PROPIEDAD

CONSORCIO HOGAR DE OCCIDENTE

RFC

VALOR DE ADQUISICIÓN		340000		¿EL VALOR DE ADQUISICIÓN DEL INMUEBLE ES CONFORME A? <input checked="" type="checkbox"/> ESCRITURA PÚBLICA <input type="checkbox"/> SENTENCIA <input type="checkbox"/> CONTRATO		
TIPO DE MONEDA	FECHA DE ADQUISICIÓN DEL INMUEBLE		DATOS DEL REGISTRO PÚBLICO DE LA PROPIEDAD: FOLIO REAL U OTRO DATO QUE PERMITA SU IDENTIFICACIÓN			
PESOS	18 DE OCTURE DE 2004					
UBICACIÓN DEL INMUEBLE						
EN MÉXICO			EN EL EXTRANJERO			
CALLE	NÚMERO EXTERIOR	NÚMERO INTERIOR	CALLE	NÚMERO EXTERIOR	NÚMERO INTERIOR	
COLONIA / LOCALIDAD	MUNICIPIO / ALCALDÍA	ENTIDAD FEDERATIVA	CIUDAD / LOCALIDAD	ESTADO / PROVINCIA		
CÓDIGO POSTAL			PAÍS	CÓDIGO POSTAL		
EN CASO DE BAJA DEL INMUEBLE INCLUIR MOTIVO			<input type="checkbox"/> VENTA <input type="checkbox"/> DONACIÓN <input type="checkbox"/> SINIESTRO <input type="checkbox"/> OTRO (ESPECIFIQUE)			
Aclaraciones / Observaciones						

II. VEHÍCULOS (SITUACIÓN ACTUAL)

NINGUNO ☒ AÑADIR ☐ MODIFICAR ☐ SIN CAMBIO ☐ BAJA ☐

TODOS LOS DATOS DE VEHÍCULOS DECLARADOS A NOMBRE DE LA PAREJA, DEPENDIENTES ECONÓMICOS Y/O TERCEROS O QUE SEAN EN COPROPIEDAD CON EL DECLARANTE NO SERÁN PÚBLICOS.

VEHÍCULOS DEL DECLARANTE, PAREJA Y/O DEPENDIENTES ECONÓMICOS

TIPO DE VEHÍCULO	<input type="checkbox"/> AUTOMÓVIL / MOTOCICLETA <input type="checkbox"/> AERONAVE <input type="checkbox"/> BARCO / YATE <input type="checkbox"/> OTRO (ESPECIFIQUE)			
TITULAR DEL VEHÍCULO	TRANSMISOR <input checked="" type="checkbox"/> PERSONA FÍSICA <input type="checkbox"/> PERSONA MORAL			
NOMBRE O RAZÓN SOCIAL DEL TRANSMISOR				
RELACIÓN DEL TRANSMISOR DEL VEHÍCULO CON EL TITULAR CONTROL				
<input type="checkbox"/> ABUELO(A) <input type="checkbox"/> PADRE <input type="checkbox"/> BISABUELO(A) <input type="checkbox"/> PRIMO(A) <input type="checkbox"/> BISNIETO(A) <input type="checkbox"/> SOBRINO(A) <input type="checkbox"/> CONCUBINA O CONCUBINARIO <input type="checkbox"/> SUEGRO(A) <input type="checkbox"/> CONCUNO(A) <input type="checkbox"/> TATARABUELO(A) <input type="checkbox"/> CONYUGE <input type="checkbox"/> TATARANIETO(A) <input type="checkbox"/> GUNADO(A) <input type="checkbox"/> TIO(A) <input type="checkbox"/> HERMANO(A) <input type="checkbox"/> NIETO(A) <input type="checkbox"/> HIJO(A) <input type="checkbox"/> NINGUNO <input type="checkbox"/> MADRE <input type="checkbox"/> OTRO (ESPECIFIQUE)				
MARCA				
MODELO				
AÑO				
NÚMERO DE SERIE O REGISTRO				
¿DÓNDE SE ENCUENTRA REGISTRADO?				
TERCERO	<input checked="" type="checkbox"/> PERSONA FÍSICA <input type="checkbox"/> PERSONA MORAL		EN MÉXICO	EN EL EXTRANJERO
NOMBRE DEL TERCERO O TERCEROS			ENTIDAD FEDERATIVA	PAÍS
RFC				

B.- INGRESO NETO DE LA PAREJA Y / O DEPENDIENTES ECONÓMICOS, RECIBIDO EN EL AÑO INMEDIATO ANTERIOR (DESPUÉS DE IMPUESTOS)	
C.- TOTAL DE INGRESOS NETOS PERCIBIDOS POR EL DECLARANTE, PAREJA Y / O DEPENDIENTES ECONÓMICOS, EN EL AÑO INMEDIATO ANTERIOR (SUMA DE LOS APARTADOS A Y B)	
ACLARACIONES / OBSERVACIONES	

10. BIENES INMUEBLES (SITUACIÓN ACTUAL)

NINGUNO ☐

AGREGAR ☒

MODIFICAR ☐

SIN CAMBIO ☐

BAJA ☐

TODOS LOS DATOS DE BIENES DECLARADOS A NOMBRE DE LA PAREJA, DEPENDIENTES ECONÓMICOS Y/O TERCEROS O QUE SEAN EN COPROPIEDAD CON EL DECLARANTE NO SERÁN PÚBLICOS.

BIENES DEL DECLARANTE, PAREJA Y / O DEPENDIENTES ECONÓMICOS

TIPO DE INMUEBLE

CASA ☒ DEPARTAMENTO ☐ EDIFICIO ☐ LOCAL COMERCIAL ☐ BODEGA ☐ PALCO ☐ RANCHO ☐ TERRENO ☐ OTRO (ESPECIFIQUE)

TITULAR DEL INMUEBLE:

- ☒ DECLARANTE
☐ DECLARANTE Y CONYUGE
☐ DECLARANTE EN COPROPIEDAD CON TERCEROS
☐ DECLARANTE Y CONYUGE EN COPROPIEDAD CON TERCEROS
☐ DECLARANTE Y CONCUBINA O CONCUBINARIO
☐ DECLARANTE Y CONCUBINA O CONCUBINARIO EN COPROPIEDAD CON TERCEROS
☐ CONYUGE
☐ CONYUGE EN COPROPIEDAD CON TERCEROS
☐ CONCUBINA O CONCUBINARIO
☐ CONCUBINA O CONCUBINARIO EN COPROPIEDAD CON TERCEROS
☐ CONVIVIENTE
☐ DECLARANTE Y CONVIVIENTE
☐ DECLARANTE Y CONVIVIENTE EN COPROPIEDAD CON TERCEROS
☐ CONVIVIENTE Y DEPENDIENTE ECONÓMICO
☐ CONVIVIENTE Y DEPENDIENTE ECONÓMICO EN COPROPIEDAD CON TERCEROS
☐ DEPENDIENTE ECONÓMICO
☐ DECLARANTE Y DEPENDIENTE ECONÓMICO
☐ DECLARANTE Y DEPENDIENTE ECONÓMICO EN COPROPIEDAD CON TERCEROS
☐ DEPENDIENTE ECONÓMICO EN COPROPIEDAD CON TERCEROS
☐ DECLARANTE, CONYUGE Y DEPENDIENTE ECONÓMICO
☐ DECLARANTE, CONCUBINA O CONCUBINARIO Y DEPENDIENTE ECONÓMICO
☐ CONYUGE Y DEPENDIENTE ECONÓMICO
☐ CONCUBINA O CONCUBINARIO Y DEPENDIENTE ECONÓMICO
☐ CONYUGE Y DEPENDIENTE ECONÓMICO EN COPROPIEDAD CON TERCEROS
☐ CONCUBINA O CONCUBINARIO Y DEPENDIENTE ECONÓMICO EN COPROPIEDAD CON TERCEROS

PORCENTAJE DE PROPIEDAD DEL DECLARANTE CONFORME A ESCRITURACIÓN O CONTRATO

100 %

SUPERFICIE DEL TERRENO

65

SUPERFICIE DE CONSTRUCCIÓN

79

ÓRGANO INTERNO DE CONTROL

RELACIÓN DEL TRANSMISOR DE LA PROPIEDAD CON EL TITULAR

- ☐ ABUELO (A)
☐ BISABUELO (A)
☐ BISNIETO (A)
☐ CONCUBINA O CONCUBINARIO
☐ CONCUÑO (A)
☐ CONYUGE
☐ CUÑADO (A)
☐ HERMANO (A)
☐ HIJO (A)
☐ MADRE
☐ PADRE
☐ PRIMO (A)
☐ SOBRINO (A)
☐ SUEGRO (A)
☐ TATARABUELO (A)
☐ TATARANIETO (A)
☐ TIO (A)
☐ NIETO (A)
☒ NINGUNO
☐ OTRO (ESPECIFIQUE)

TERCERO

PERSONA FÍSICA ☐

PERSONA MORAL ☐

NOMBRE DEL TERCERO O TERCEROS

RFC

FORMA DE ADQUISICIÓN

- ☒ COMPRAVENTA
☐ CESIÓN
☐ DONACIÓN
☐ HERENCIA
☐ PERMUTA
☐ RIFA O SORTEO
☐ SENTENCIA

FORMA DE PAGO

- ☒ CRÉDITO
☐ CONTADO
☐ NO APLICA

TRANSMISOR

PERSONA FÍSICA ☐

PERSONA MORAL ☒

NOMBRE O RAZÓN SOCIAL DEL TRANSMISOR DE LA PROPIEDAD

BANCO JP MORGAN, GRUPO LS DE OCCIDENTE Y UMBRAL CAPITAL

RFC

VALOR DE ADQUISICIÓN		624000		¿EL VALOR DE ADQUISICIÓN DEL INMUEBLE ES CONFORME A? <input checked="" type="checkbox"/> ESCRITURA PÚBLICA <input type="checkbox"/> SENTENCIA <input type="checkbox"/> CONTRATO		
TIPO DE MONEDA	FECHA DE ADQUISICIÓN DEL INMUEBLE		DATOS DEL REGISTRO PÚBLICO DE LA PROPIEDAD: FOLIO REAL U OTRO DATO QUE PERMITA SU IDENTIFICACIÓN			
PESOS	01 AGOSTO DE 2007					
UBICACIÓN DEL INMUEBLE						
EN MÉXICO			EN EL EXTRANJERO			
CALLE	NÚMERO EXTERIOR	NÚMERO INTERIOR	CALLE	NÚMERO EXTERIOR	NÚMERO INTERIOR	
COLONIA / LOCALIDAD	MUNICIPIO / ALCALDÍA	ENTIDAD FEDERATIVA	CIUDAD / LOCALIDAD	ESTADO / PROVINCIA		
CÓDIGO POSTAL			PAÍS	CÓDIGO POSTAL		
EN CASO DE BAJA DEL INMUEBLE INCLUIR MOTIVO			<input type="checkbox"/> VENTA <input type="checkbox"/> DONACIÓN <input type="checkbox"/> SINIESTRO <input type="checkbox"/> OTRO (ESPECIFIQUE)			
ACLARACIONES / OBSERVACIONES						

11. VEHÍCULOS (SITUACIÓN ACTUAL)

NINGUNO ☐ AGREGAR ☒ MODIFICAR ☐ SIN CAMBIO ☐ BAJA ☐

TODOS LOS DATOS DE VEHÍCULOS DECLARADOS A NOMBRE DE LA PAREJA, DEPENDIENTES ECONÓMICOS Y/O TERCEROS O QUE SEAN EN COPROPIEDAD CON EL DECLARANTE NO SERÁN PÚBLICOS.

VEHÍCULOS DEL DECLARANTE, PAREJA Y / O DEPENDIENTES ECONÓMICOS

TIPO DE VEHÍCULO		<input checked="" type="checkbox"/> AUTOMÓVIL / MOTOCICLETA <input type="checkbox"/> AERONAVE <input type="checkbox"/> BARCO / YATE <input type="checkbox"/> OTRO (ESPECIFIQUE)	
TITULAR DEL VEHÍCULO		TRANSMISOR	
<input checked="" type="checkbox"/> DECLARANTE <input type="checkbox"/> DECLARANTE Y CONYUGE <input type="checkbox"/> DECLARANTE EN COPROPIEDAD CON TERCEROS <input type="checkbox"/> DECLARANTE Y CONYUGE EN COPROPIEDAD CON TERCEROS <input type="checkbox"/> DECLARANTE Y CONCUBINA O CONCUBINARIO <input type="checkbox"/> DECLARANTE Y CONCUBINA O CONCUBINARIO EN COPROPIEDAD CON TERCEROS <input type="checkbox"/> CONYUGE <input type="checkbox"/> CONYUGE EN COPROPIEDAD CON TERCEROS <input type="checkbox"/> CONCUBINA O CONCUBINARIO <input type="checkbox"/> CONCUBINA O CONCUBINARIO EN COPROPIEDAD CON TERCEROS <input type="checkbox"/> CONVIVIENTE <input type="checkbox"/> DECLARANTE Y CONVIVIENTE <input type="checkbox"/> DECLARANTE Y CONVIVIENTE EN COPROPIEDAD CON TERCEROS <input type="checkbox"/> CONVIVIENTE Y DEPENDIENTE ECONÓMICO <input type="checkbox"/> CONVIVIENTE Y DEPENDIENTE ECONÓMICO EN COPROPIEDAD CON TERCEROS <input type="checkbox"/> DEPENDIENTE ECONÓMICO <input type="checkbox"/> DECLARANTE Y DEPENDIENTE ECONÓMICO <input type="checkbox"/> DECLARANTE Y DEPENDIENTE ECONÓMICO EN COPROPIEDAD CON TERCEROS <input type="checkbox"/> DEPENDIENTE ECONÓMICO EN COPROPIEDAD CON TERCEROS <input type="checkbox"/> DECLARANTE, CONYUGE Y DEPENDIENTE ECONÓMICO <input type="checkbox"/> DECLARANTE, CONCUBINA O CONCUBINARIO Y DEPENDIENTE ECONÓMICO <input type="checkbox"/> CONYUGE Y DEPENDIENTE ECONÓMICO <input type="checkbox"/> CONCUBINA O CONCUBINARIO Y DEPENDIENTE ECONÓMICO <input type="checkbox"/> CONYUGE Y DEPENDIENTE ECONÓMICO EN COPROPIEDAD CON TERCEROS <input type="checkbox"/> CONCUBINA O CONCUBINARIO Y DEPENDIENTE ECONÓMICO EN COPROPIEDAD CON TERCEROS		<input type="checkbox"/> PERSONA FÍSICA <input checked="" type="checkbox"/> PERSONA MORAL	
		NOMBRE O RAZÓN SOCIAL DEL TRANSMISOR	
		RFC	
		RELACIÓN DEL TRANSMISOR DEL VEHÍCULO CON EL TITULAR	
		<input type="checkbox"/> ABUELO (A) <input type="checkbox"/> PADRE <input type="checkbox"/> BISABUELO (A) <input type="checkbox"/> PRIMO (A) <input type="checkbox"/> BISNIETO (A) <input type="checkbox"/> SOBRINO (A) <input type="checkbox"/> CONCUBINA O CONCUBINARIO <input type="checkbox"/> SUEGRO (A) <input type="checkbox"/> CONCUNO (A) <input type="checkbox"/> TATARABUELO (A) <input type="checkbox"/> CONYUGE <input type="checkbox"/> TATARANIETO (A) <input type="checkbox"/> CUÑADO (A) <input type="checkbox"/> HIJO (A) <input type="checkbox"/> HERMANO (A) <input type="checkbox"/> NIETO (A) <input type="checkbox"/> HIJO (A) <input checked="" type="checkbox"/> NINGUNO <input type="checkbox"/> MADRE <input type="checkbox"/> OTRO (ESPECIFIQUE)	
TÉRCERO		PERSONA FÍSICA <input type="checkbox"/> PERSONA MORAL <input type="checkbox"/>	
NOMBRE DEL TERCERO O TERCEROS		EN MÉXICO EN EL EXTRANJERO	
RFC		ENTIDAD FEDERATIVA PAÍS	

FORMA DE ADQUISICIÓN <input checked="" type="checkbox"/> COMPRAVENTA <input type="checkbox"/> CESIÓN <input type="checkbox"/> DONACIÓN <input type="checkbox"/> HERENCIA <input type="checkbox"/> PERMUTA <input type="checkbox"/> RIFA O SORTEO <input type="checkbox"/> SENTENCIA	FORMA DE PAGO <input checked="" type="checkbox"/> CRÉDITO <input type="checkbox"/> CONTADO <input type="checkbox"/> NO APLICA	VALOR DE ADQUISICIÓN DEL VEHÍCULO	336400	EN CASO DE BAJA DEL VEHÍCULO INCLUIR MOTIVO <input type="checkbox"/> VENTA <input type="checkbox"/> DONACIÓN <input type="checkbox"/> SINIESTRO <input type="checkbox"/> OTRO (ESPECIFIQUE)
		TIPO DE MONEDA	PESOS	
		FECHA DE ADQUISICIÓN DEL VEHÍCULO	06 DE ENERO DE 2015	
		ACLARACIONES / OBSERVACIONES		

12. BIENES MUEBLES (SITUACIÓN ACTUAL)

 NINGUNO ☐

 AGREGAR ☒

 MODIFICAR ☐

 SIN CAMBIO ☐


 BAJA ☐

TODOS LOS DATOS DE LOS BIENES DECLARADOS A NOMBRE DE LA PAREJA, DEPENDIENTES ECONÓMICOS Y/O TERCEROS O QUE SEAN EN COPROPIEDAD CON EL DECLARANTE NO SERÁN PÚBLICOS.

BIENES DEL DECLARANTE, PAREJA Y / O DEPENDIENTES ECONÓMICOS

TITULAR DEL BIEN

- ☒ DECLARANTE
☐ DECLARANTE Y CÓNYUGE
☐ DECLARANTE EN COPROPIEDAD CON TERCEROS
☐ DECLARANTE Y CÓNYUGE EN COPROPIEDAD CON TERCEROS
☐ DECLARANTE Y CONCUBINA O CONCUBINARIO
☐ DECLARANTE Y CONCUBINA O CONCUBINARIO EN COPROPIEDAD CON TERCEROS
☐ CÓNYUGE
☐ CÓNYUGE EN COPROPIEDAD CON TERCEROS
☐ CONCUBINA O CONCUBINARIO
☐ CONCUBINA O CONCUBINARIO EN COPROPIEDAD CON TERCEROS
☐ CONVIVIENTE
☐ DECLARANTE Y CONVIVIENTE
☐ DECLARANTE Y CONVIVIENTE EN COPROPIEDAD CON TERCEROS
☐ CONVIVIENTE Y DEPENDIENTE ECONÓMICO
☐ CONVIVIENTE Y DEPENDIENTE ECONÓMICO EN COPROPIEDAD CON TERCEROS
☐ DEPENDIENTE ECONÓMICO
☐ DECLARANTE Y DEPENDIENTE ECONÓMICO
☐ DECLARANTE Y DEPENDIENTE ECONÓMICO EN COPROPIEDAD CON TERCEROS
☐ DEPENDIENTE ECONÓMICO EN COPROPIEDAD CON TERCEROS
☐ DECLARANTE, CÓNYUGE Y DEPENDIENTE ECONÓMICO
☐ DECLARANTE, CONCUBINA O CONCUBINARIO Y DEPENDIENTE ECONÓMICO
☐ CÓNYUGE Y DEPENDIENTE ECONÓMICO
☐ CONCUBINA O CONCUBINARIO Y DEPENDIENTE ECONÓMICO
☐ CÓNYUGE Y DEPENDIENTE ECONÓMICO EN COPROPIEDAD CON TERCEROS
☐ CONCUBINA O CONCUBINARIO Y DEPENDIENTE ECONÓMICO EN COPROPIEDAD CON TERCEROS

ÓRGANO INTERNO DE CONTROL


TIPO DEL BIEN

- ☒
- MENAJE DE CASA
-
- (MUEBLES Y ACCESORIOS DE CASA)
-
- ☐
- APARATOS ELECTRÓNICOS Y
-
- ELECTRODOMÉSTICOS
-
- ☐
- JOYAS
-
- ☐
- COLECCIONES
-
- ☐
- OBRAS DE ARTE
-
- ☐
- OTRO (ESPECIFIQUE)

TRANSMISOR

PERSONA FÍSICA ☐

PERSONA MORAL ☒

NOMBRE O RAZÓN SOCIAL DEL TRANSMISOR

LANS DE PUERTO VALLARTA

RFC

RELACIÓN DEL TRANSMISOR DEL MUEBLE CON EL TITULAR

- ☐ ABUELO (A)
☐ BISABUELO (A)
☐ BISNIETO (A)
☐ CONCUBINA O CONCUBINARIO
☐ CONCUNO (A)
☐ CÓNYUGE
☐ CUÑADO (A)
☐ HERMANO (A)
☐ HIJO (A)
☐ MADRE

☐ PADRE
☐ PRIMO (A)
☐ SOBRINO (A)
☐ SUEGRO (A)
☐ TATARABUELO (A)
☐ TATARANIETO (A)
☐ TÍO (A)
☐ NIETO (A)
☒ NINGUNO
☐ OTRO (ESPECIFIQUE)

TERCERO ☐ PERSONA FÍSICA ☐ PERSONA MORAL ☐
 NOMBRE DEL TERCERO O TERCEROS
 RFC
 DESCRIPCIÓN GENERAL DEL BIEN : DOR, REFRIG., SALA, LAVADORA, 2 TELEVISORES, 2 RECA

FORMA DE ADQUISICIÓN <input checked="" type="checkbox"/> COMPRAVENTA <input type="checkbox"/> CESIÓN <input type="checkbox"/> DONACIÓN <input type="checkbox"/> HERENCIA <input type="checkbox"/> PERMUTA <input type="checkbox"/> RIFA O SORTEO <input type="checkbox"/> SENTENCIA	FORMA DE PAGO <input checked="" type="checkbox"/> CRÉDITO <input type="checkbox"/> CONTADO <input type="checkbox"/> NO APLICA		
	VALOR DE ADQUISICIÓN DEL MUEBLE 41000	TIPO DE MONEDA PESOS	FECHA DE ADQUISICIÓN 01 DE MAYO 2011

EN CASO DE BAJA DEL MUEBLE INCLUIR MOTIVO ☐ VENTA ☐ DONACIÓN ☐ SINIESTRO ☐ OTRO (ESPECIFIQUE)

ACLARACIONES / OBSERVACIONES

FORMA DE ADQUISICIÓN <input type="checkbox"/> COMRAVENTA <input type="checkbox"/> CESIÓN <input type="checkbox"/> DONACIÓN <input type="checkbox"/> HERENCIA <input type="checkbox"/> PERMUTA <input type="checkbox"/> RIFA O SORTEO <input type="checkbox"/> SENTENCIA	FORMA DE PAGO <input type="checkbox"/> CRÉDITO <input type="checkbox"/> CONTADO <input type="checkbox"/> NO APLICA	VALOR DE ADQUISICIÓN DEL VEHÍCULO		EN CASO DE BAJA DEL VEHÍCULO INCLUIR MOTIVO
		TIPO DE MONEDA		<input type="checkbox"/> VENTA <input type="checkbox"/> DONACIÓN <input type="checkbox"/> SINIESTRO <input type="checkbox"/> OTRO (ESPECIFIQUE)
		FECHA DE ADQUISICIÓN DEL VEHÍCULO		
		ACLARACIONES / OBSERVACIONES		

12. BIENES MUEBLES (SITUACIÓN ACTUAL)

NINGUNO ☐ AGREGAR ☒ MODIFICAR ☐ SIN CAMBIO ☐ BAJA ☐

TODOS LOS DATOS DE LOS BIENES DECLARADOS A NOMBRE DE LA PAREJA, DEPENDIENTES ECONÓMICOS Y/O TERCEROS O QUE SEAN EN COPROPIEDAD CON EL DECLARANTE NO SERÁN PÚBLICOS.

BIENES DEL DECLARANTE, PAREJA Y/O DEPENDIENTES ECONÓMICOS

TITULAR DEL BIEN

- ☒ DECLARANTE
☐ DECLARANTE Y CÓNYUGE
☐ DECLARANTE EN COPROPIEDAD CON TERCEROS
☐ DECLARANTE Y CÓNYUGE EN COPROPIEDAD CON TERCEROS
☐ DECLARANTE Y CONCUBINA O CONCUBINARIO
☐ DECLARANTE Y CONCUBINA O CONCUBINARIO EN COPROPIEDAD CON TERCEROS
☐ CÓNYUGE
☐ CÓNYUGE EN COPROPIEDAD CON TERCEROS
☐ CONCUBINA O CONCUBINARIO
☐ CONCUBINA O CONCUBINARIO EN COPROPIEDAD CON TERCEROS
☐ CONVIVIENTE
☐ DECLARANTE Y CONVIVIENTE
☐ DECLARANTE Y CONVIVIENTE EN COPROPIEDAD CON TERCEROS
☐ CONVIVIENTE Y DEPENDIENTE ECONÓMICO
☐ CONVIVIENTE Y DEPENDIENTE ECONÓMICO EN COPROPIEDAD CON TERCEROS
☐ DEPENDIENTE ECONÓMICO
☐ DECLARANTE Y DEPENDIENTE ECONÓMICO
☐ DECLARANTE Y DEPENDIENTE ECONÓMICO EN COPROPIEDAD CON TERCEROS
☐ DEPENDIENTE ECONÓMICO EN COPROPIEDAD CON TERCEROS
☐ DECLARANTE, CÓNYUGE Y DEPENDIENTE ECONÓMICO
☐ DECLARANTE, CONCUBINA O CONCUBINARIO Y DEPENDIENTE ECONÓMICO
☐ CÓNYUGE Y DEPENDIENTE ECONÓMICO
☐ CONCUBINA O CONCUBINARIO Y DEPENDIENTE ECONÓMICO
☐ CÓNYUGE Y DEPENDIENTE ECONÓMICO EN COPROPIEDAD CON TERCEROS
☐ CONCUBINA O CONCUBINARIO Y DEPENDIENTE ECONÓMICO EN COPROPIEDAD CON TERCEROS

ÓRGANO INTERNO DE CONTROL



TIPO DEL BIEN

- ☐ MENAJE DE CASA
 (MUEBLES Y ACCESORIOS DE CASA)
☐ APARATOS ELECTRÓNICOS Y ELECTRODOMÉSTICOS
☐ JOYAS
☐ COLECCIONES
☒ OBRAS DE ARTE
☐ OTRO (ESPECIFIQUE)

TRANSMISOR

PERSONA FÍSICA

PERSONA MORAL

NOMBRE O RAZÓN SOCIAL DEL TRANSMISOR

RFC

TERCERO ☐ PERSONA FÍSICA ☐ PERSONA MORAL ☐

NOMBRE DEL TERCERO O TERCEROS

RFC

DESCRIPCIÓN GENERAL DEL BIEN TRES PINTURAS DE OLEO REALIZADAS POR MI SR. PADRE

FORMA DE ADQUISICIÓN

- ☐ COMRAVENTA
☐ CESIÓN
☒ DONACIÓN
☐ HERENCIA
☐ PERMUTA
☐ RIFA O SORTEO
☐ SENTENCIA

FORMA DE PAGO

- ☐ CRÉDITO
☐ CONTADO
☐ NO APLICA

VALOR DE ADQUISICIÓN DEL MUEBLE

40000

TIPO DE MONEDA

PESOS

FECHA DE ADQUISICIÓN

10 DE MAYO DE 2011

EN CASO DE BAJA DEL MUEBLE INCLUIR MOTIVO

☐ VENTA

☐ DONACIÓN

☐ SINIESTRO

☐ OTRO (ESPECIFIQUE)

ACLARACIONES / OBSERVACIONES

13. INVERSIONES, CUENTAS BANCARIAS Y OTRO TIPO DE VALORES / ACTIVOS (SITUACIÓN ACTUAL)

NINGUNO

AGREGAR

MODIFICAR

SIN CAMBIO

BAJA

TODOS LOS DATOS DE LAS INVERSIONES, CUENTAS BANCARIAS Y OTRO TIPO DE VALORES / ACTIVOS A NOMBRE DE LA PAREJA, DEPENDIENTES ECONÓMICOS Y / O TERCEROS O QUE SEAN EN COPROPIEDAD CON EL DECLARANTE NO SERÁN PÚBLICOS.

INVERSIONES, CUENTAS BANCARIAS Y OTRO TIPO DE VALORES DEL DECLARANTE, PAREJA Y / O DEPENDIENTES ECONÓMICOS

TIPO DE INVERSIÓN / ACTIVO <input checked="" type="checkbox"/> BANCARIA <input type="checkbox"/> FONDOS DE INVERSIÓN <input type="checkbox"/> ORGANIZACIONES PRIVADAS Y / O MERCANTILES <input type="checkbox"/> POSESIÓN DE MONEDAS Y / O METALES <input type="checkbox"/> SEGUROS <input type="checkbox"/> VALORES BURSÁTILES <input type="checkbox"/> AFORES Y OTROS		TITULAR DE LA INVERSIÓN, CUENTA BANCARIA Y OTRO TIPO DE VALORES. <input checked="" type="checkbox"/> DECLARANTE <input type="checkbox"/> DECLARANTE Y CÓNYUGE <input type="checkbox"/> DECLARANTE EN COPROPIEDAD CON TERCEROS <input type="checkbox"/> DECLARANTE Y CÓNYUGE EN COPROPIEDAD CON TERCEROS <input type="checkbox"/> DECLARANTE Y CONCUBINA O CONCUBINARIO <input type="checkbox"/> DECLARANTE Y CONCUBINA O CONCUBINARIO EN COPROPIEDAD CON TERCEROS <input type="checkbox"/> CÓNYUGE <input type="checkbox"/> CÓNYUGE EN COPROPIEDAD CON TERCEROS <input type="checkbox"/> CONCUBINA O CONCUBINARIO <input type="checkbox"/> CONCUBINA O CONCUBINARIO EN COPROPIEDAD CON TERCEROS <input type="checkbox"/> CONVIVIENTE <input type="checkbox"/> DECLARANTE Y CONVIVIENTE <input type="checkbox"/> DECLARANTE Y CONVIVIENTE EN COPROPIEDAD CON TERCEROS <input type="checkbox"/> CONVIVIENTE Y DEPENDIENTE ECONÓMICO <input type="checkbox"/> CONVIVIENTE Y DEPENDIENTE ECONÓMICO EN COPROPIEDAD CON TERCEROS <input type="checkbox"/> DEPENDIENTE ECONÓMICO <input type="checkbox"/> DECLARANTE Y DEPENDIENTE ECONÓMICO <input type="checkbox"/> DECLARANTE Y DEPENDIENTE ECONÓMICO EN COPROPIEDAD CON TERCEROS <input type="checkbox"/> DEPENDIENTE ECONÓMICO EN COPROPIEDAD CON TERCEROS <input type="checkbox"/> DECLARANTE, CÓNYUGE Y DEPENDIENTE ECONÓMICO <input type="checkbox"/> DECLARANTE, CONCUBINA O CONCUBINARIO Y DEPENDIENTE ECONÓMICO <input type="checkbox"/> CÓNYUGE Y DEPENDIENTE ECONÓMICO <input type="checkbox"/> CONCUBINA O CONCUBINARIO Y DEPENDIENTE ECONÓMICO <input type="checkbox"/> CÓNYUGE Y DEPENDIENTE ECONÓMICO EN COPROPIEDAD CON TERCEROS <input type="checkbox"/> CONCUBINA O CONCUBINARIO Y DEPENDIENTE ECONÓMICO EN COPROPIEDAD CON TERCEROS		BANCARIA <input checked="" type="checkbox"/> CUENTA DE NÓMINA <input type="checkbox"/> CUENTA DE AHORRO <input type="checkbox"/> CUENTA DE CHEQUES <input type="checkbox"/> CUENTA MAESTRA <input type="checkbox"/> CUENTA EJE <input type="checkbox"/> DEPÓSITO A PLAZOS	
TERCERO <input checked="" type="checkbox"/> PERSONA FÍSICA <input type="checkbox"/> PERSONA MORAL	NOMBRE DEL TERCERO O TERCEROS 	RFC 			
FONDOS DE INVERSIÓN <input type="checkbox"/> SOCIEDADES DE INVERSIÓN <input type="checkbox"/> INVERSIONES FINANCIERAS EN EL EXTRANJERO	ORGANIZACIONES PRIVADAS Y / O MERCANTILES <input type="checkbox"/> ACCIONES <input type="checkbox"/> CAJAS DE AHORRO	POSESIÓN DE MONEDAS Y / O METALES <input type="checkbox"/> CENTENARIOS <input type="checkbox"/> DIVISAS <input type="checkbox"/> MONEDA NACIONAL <input type="checkbox"/> ONZAS TROY <input type="checkbox"/> CRIPTOMONEDAS	SEGUROS <input type="checkbox"/> SEGURO DE SEPARACIÓN INDIVIDUALIZADO <input type="checkbox"/> SEGURO DE INVERSIÓN <input type="checkbox"/> SEGURO DE VIDA		
VALORES BURSÁTILES <input type="checkbox"/> ACCIONES Y DERIVADOS <input type="checkbox"/> ACEPTACIONES BANCARIAS <input type="checkbox"/> BONOS GUBERNAMENTALES <input type="checkbox"/> PAPEL COMERCIAL	AFORES Y OTROS <input type="checkbox"/> AFORES <input type="checkbox"/> FIDEICOMISOS <input type="checkbox"/> CERTIFICADOS DE LA TESORERÍA <input type="checkbox"/> PRÉSTAMOS A FAVOR DE UN TERCERO	NÚMERO DE CUENTA, CONTRATO O POLIZA 		 ÓRGANO INTERNO DE CONTROL	
¿DÓNDE SE LOCALIZA LA INVERSIÓN, CUENTA BANCARIA Y OTRO TIPO DE VALORES / ACTIVOS ?					
EN MÉXICO <input checked="" type="checkbox"/>		EN EL EXTRANJERO <input type="checkbox"/>			
INSTITUCIÓN O RAZÓN SOCIAL 	RFC 	INSTITUCIÓN O RAZÓN SOCIAL 	PAÍS DÓNDE SE LOCALIZA 		
SALDO A LA FECHA (SITUACIÓN ACTUAL) 		TIPO DE MONEDA 		ACLARACIONES / OBSERVACIONES 	
 		PESOS		 	

13. INVERSIONES, CUENTAS BANCARIAS Y OTRO TIPO DE VALORES / ACTIVOS (SITUACIÓN ACTUAL)

NINGUNO

AGREGAR

MODIFICAR

SIN CAMBIO

BAJA

TODOS LOS DATOS DE LAS INVERSIONES, CUENTAS BANCARIAS Y OTRO TIPO DE VALORES / ACTIVOS A NOMBRE DE LA PAREJA, DEPENDIENTES ECONÓMICOS Y / O TERCEROS O QUE SEAN EN COPROPIEDAD CON EL DECLARANTE NO SERÁN PÚBLICOS.

INVERSIONES, CUENTAS BANCARIAS Y OTRO TIPO DE VALORES DEL DECLARANTE, PAREJA Y / O DEPENDIENTES ECONÓMICOS

TIPO DE INVERSIÓN / ACTIVO

- ☒ BANCARIA
☐ FONDOS DE INVERSIÓN
☐ ORGANIZACIONES PRIVADAS Y / O MERCANTILES
☐ POSESIÓN DE MONEDAS Y / O METALES
☐ SEGUROS
☐ VALORES BURSÁTILES
☐ AFORES Y OTROS

TITULAR DE LA INVERSIÓN, CUENTA BANCARIA Y OTRO TIPO DE VALORES.

- ☒ DECLARANTE
☐ DECLARANTE Y CÓNYUGE
☐ DECLARANTE EN COPROPIEDAD CON TERCEROS
☐ DECLARANTE Y CÓNYUGE EN COPROPIEDAD CON TERCEROS
☐ DECLARANTE Y CONCUBINA O CONCUBINARIO
☐ DECLARANTE Y CONCUBINA O CONCUBINARIO EN COPROPIEDAD CON TERCEROS
☐ CÓNYUGE
☐ CÓNYUGE EN COPROPIEDAD CON TERCEROS
☐ CONCUBINA O CONCUBINARIO
☐ CONCUBINA O CONCUBINARIO EN COPROPIEDAD CON TERCEROS
☐ CONVIVIENTE
☐ DECLARANTE Y CONVIVIENTE
☐ DECLARANTE Y CONVIVIENTE EN COPROPIEDAD CON TERCEROS
☐ CONVIVIENTE Y DEPENDIENTE ECONÓMICO
☐ CONVIVIENTE Y DEPENDIENTE ECONÓMICO EN COPROPIEDAD CON TERCEROS
☐ DEPENDIENTE ECONÓMICO
☐ DECLARANTE Y DEPENDIENTE ECONÓMICO
☐ DECLARANTE Y DEPENDIENTE ECONÓMICO EN COPROPIEDAD CON TERCEROS
☐ DEPENDIENTE ECONÓMICO EN COPROPIEDAD CON TERCEROS
☐ DECLARANTE, CÓNYUGE Y DEPENDIENTE ECONÓMICO
☐ DECLARANTE, CONCUBINA O CONCUBINARIO Y DEPENDIENTE ECONÓMICO
☐ CÓNYUGE Y DEPENDIENTE ECONÓMICO
☐ CONCUBINA O CONCUBINARIO Y DEPENDIENTE ECONÓMICO
☐ CÓNYUGE Y DEPENDIENTE ECONÓMICO EN COPROPIEDAD CON TERCEROS
☐ CONCUBINA O CONCUBINARIO Y DEPENDIENTE ECONÓMICO EN COPROPIEDAD CON TERCEROS

BANCARIA

- ☐ CUENTA DE NÓMINA
☒ CUENTA DE AHORRO
☐ CUENTA DE CHEQUES
☐ CUENTA MAESTRA
☐ CUENTA EJE
☐ DEPÓSITO A PLAZOS

TERCERO

☒ PERSONA FÍSICA
☐ PERSONA MORAL

NOMBRE DEL
TERCERO O TERCEROS

RFC

FONDOS DE INVERSIÓN

- ☐ SOCIEDADES DE INVERSIÓN
☐ INVERSIONES FINANCIERAS EN EL EXTRANJERO

ORGANIZACIONES PRIVADAS Y / O MERCANTILES

- ☐ ACCIONES
☐ CAJAS DE AHORRO

POSESIÓN DE MONEDAS Y / O METALES

- ☐ CENTENARIOS
☐ DIVISAS
☐ MONEDA NACIONAL
☐ ONZAS TROY
☐ CRIPTOMONEDAS

SEGUROS

- ☐ SEGURO DE SEPARACIÓN INDIVIDUALIZADO
☐ SEGURO DE INVERSIÓN
☐ SEGURO DE VIDA

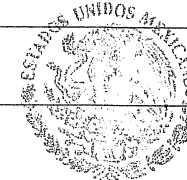
VALORES BURSÁTILES

- ☐ ACCIONES Y DERIVADOS
☐ ACEPTACIONES BANCARIAS
☐ BONOS GUBERNAMENTALES
☐ PAPEL COMERCIAL

AFORES Y OTROS

- ☐ AFORES
☐ FIDEICOMISOS
☐ CERTIFICADOS DE LA TESORERÍA
☐ PRÉSTAMOS A FAVOR DE UN TERCERO

NÚMERO DE CUENTA, CONTRATO O POLIZA



ÓRGANO INTERNO DE CONTROL

¿DÓNDE SE LOCALIZA LA INVERSIÓN, CUENTA BANCARIA Y OTRO TIPO DE VALORES / ACTIVOS?

EN MÉXICO ☒

EN EL EXTRANJERO ☐

INSTITUCIÓN O RAZÓN SOCIAL

RFC

INSTITUCIÓN O RAZÓN SOCIAL

PAÍS DÓNDE SE LOCALIZA

HSBC

SALDO A LA FECHA (SITUACIÓN ACTUAL)

TIPO DE MONEDA

ACLARACIONES / OBSERVACIONES

PESOS

13. INVERSIONES, CUENTAS BANCARIAS Y OTRO TIPO DE VALORES / ACTIVOS (SITUACIÓN ACTUAL)

NINGUNO

AGREGAR

MODIFICAR

SIN CAMBIO

BAJA

TODOS LOS DATOS DE LAS INVERSIONES, CUENTAS BANCARIAS Y OTRO TIPO DE VALORES / ACTIVOS A NOMBRE DE LA PAREJA, DEPENDIENTES ECONÓMICOS Y / O TERCEROS O QUE SEAN EN COPROPIEDAD CON EL DECLARANTE NO SERÁN PÚBLICOS.

INVERSIONES, CUENTAS BANCARIAS Y OTRO TIPO DE VALORES DEL DECLARANTE, PAREJA Y / O DEPENDIENTES ECONÓMICOS

TIPO DE INVERSIÓN / ACTIVO

- ☐ BANCARIA
☐ FONDOS DE INVERSIÓN
☐ ORGANIZACIONES PRIVADAS Y / O MERCANTILES
☐ POSESIÓN DE MONEDAS Y / O METALES
☒ SEGUROS
☐ VALORES BURSÁTILES
☐ AFORES Y OTROS

TITULAR DE LA INVERSIÓN, CUENTA BANCARIA Y OTRO TIPO DE VALORES.

- ☒ DECLARANTE
☐ DECLARANTE Y CÓNYUGE
☐ DECLARANTE EN COPROPIEDAD CON TERCEROS
☐ DECLARANTE Y CÓNYUGE EN COPROPIEDAD CON TERCEROS
☐ DECLARANTE Y CONCUBINA O CONCUBINARIO
☐ DECLARANTE Y CONCUBINA O CONCUBINARIO EN COPROPIEDAD CON TERCEROS
☐ CÓNYUGE
☐ CÓNYUGE EN COPROPIEDAD CON TERCEROS
☐ CONCUBINA O CONCUBINARIO
☐ CONCUBINA O CONCUBINARIO EN COPROPIEDAD CON TERCEROS
☐ CONVIVIENTE
☐ DECLARANTE Y CONVIVIENTE
☐ DECLARANTE Y CONVIVIENTE EN COPROPIEDAD CON TERCEROS
☐ CONVIVIENTE Y DEPENDIENTE ECONÓMICO
☐ CONVIVIENTE Y DEPENDIENTE ECONÓMICO EN COPROPIEDAD CON TERCEROS
☐ DEPENDIENTE ECONÓMICO
☐ DECLARANTE Y DEPENDIENTE ECONÓMICO
☐ DECLARANTE Y DEPENDIENTE ECONÓMICO EN COPROPIEDAD CON TERCEROS
☐ DEPENDIENTE ECONÓMICO EN COPROPIEDAD CON TERCEROS
☐ DECLARANTE, CÓNYUGE Y DEPENDIENTE ECONÓMICO
☐ DECLARANTE, CONCUBINA O CONCUBINARIO Y DEPENDIENTE ECONÓMICO
☐ CÓNYUGE Y DEPENDIENTE ECONÓMICO
☐ CONCUBINA O CONCUBINARIO Y DEPENDIENTE ECONÓMICO
☐ CÓNYUGE Y DEPENDIENTE ECONÓMICO EN COPROPIEDAD CON TERCEROS
☐ CONCUBINA O CONCUBINARIO Y DEPENDIENTE ECONÓMICO EN COPROPIEDAD CON TERCEROS

BANCARIA

- ☐ CUENTA DE NÓMINA
☐ CUENTA DE AHORRO
☐ CUENTA DE CHEQUES
☐ CUENTA MAESTRA
☐ CUENTA EJE
☐ DEPÓSITO A PLAZOS

TERCERO

☒ PERSONA FÍSICA
☐ PERSONA MORAL

NOMBRE DEL
TERCERO O TERCEROS

RFC

FONDOS DE INVERSIÓN

- ☐ SOCIEDADES DE INVERSIÓN
☐ INVERSIONES FINANCIERAS EN EL EXTRANJERO

ORGANIZACIONES PRIVADAS Y / O MERCANTILES

- ☐ ACCIONES
☐ CAJAS DE AHORRO

POSESIÓN DE MONEDAS Y / O METALES

- ☐ CENTENARIOS
☐ DIVISAS
☐ MONEDA NACIONAL
☐ ONZAS TROY
☐ CRIPTOMONEDAS

SEGUROS

- ☒ SEGURO DE SEPARACIÓN INDIVIDUALIZADO
☐ SEGURO DE INVERSIÓN
☐ SEGURO DE VIDA

VALORES BURSÁTILES

- ☐ ACCIONES Y DERIVADOS
☐ ACEPTACIONES BANCARIAS
☐ BONOS GUBERNAMENTALES
☐ PAPEL COMERCIAL

AFORES Y OTROS

- ☐ AFORES
☐ FIDEICOMISOS
☐ CERTIFICADOS DE LA TESORERÍA
☐ PRÉSTAMOS A FAVOR DE UN TERCERO

NÚMERO DE CUENTA, CONTRATO O PÓLIZA



ÓRGANO INTERNO DE CONTROL

¿DÓNDE SE LOCALIZA LA INVERSIÓN, CUENTA BANCARIA Y OTRO TIPO DE VALORES / ACTIVOS?

EN MÉXICO ☒

EN EL EXTRANJERO ☐

INSTITUCIÓN O RAZÓN SOCIAL

RFC

INSTITUCIÓN O RAZÓN SOCIAL

PAÍS DÓNDE SE LOCALIZA

METLIFE MEXICO

SALDO A LA FECHA (SITUACIÓN ACTUAL)

TIPO DE MONEDA

ACLARACIONES / OBSERVACIONES

PESOS

30

25

13. INVERSIONES, CUENTAS BANCARIAS Y OTRO TIPO DE VALORES / ACTIVOS (SITUACIÓN ACTUAL)

NINGUNO ☐

AGREGAR ☒

MODIFICAR ☐

SIN CAMBIO ☐

BAJA ☐

TODOS LOS DATOS DE LAS INVERSIONES, CUENTAS BANCARIAS Y OTRO TIPO DE VALORES / ACTIVOS A NOMBRE DE LA PAREJA, DEPENDIENTES ECONÓMICOS Y / O TERCEROS O QUE SEAN EN COPROPIEDAD CON EL DECLARANTE NO SERÁN PÚBLICOS.

INVERSIONES, CUENTAS BANCARIAS Y OTRO TIPO DE VALORES DEL DECLARANTE, PAREJA Y / O DEPENDIENTES ECONÓMICOS

TIPO DE INVERSIÓN / ACTIVO <input type="checkbox"/> BANCARIA <input type="checkbox"/> FONDOS DE INVERSIÓN <input type="checkbox"/> ORGANIZACIONES PRIVADAS Y / O MERCANTILES <input type="checkbox"/> POSESIÓN DE MONEDAS Y / O METALES <input checked="" type="checkbox"/> SEGUROS <input type="checkbox"/> VALORES BURSÁTILES <input type="checkbox"/> AFORES Y OTROS		TITULAR DE LA INVERSIÓN, CUENTA BANCARIA Y OTRO TIPO DE VALORES. <input checked="" type="checkbox"/> DECLARANTE <input type="checkbox"/> DECLARANTE Y CÓNYUGE <input type="checkbox"/> DECLARANTE EN COPROPIEDAD CON TERCEROS <input type="checkbox"/> DECLARANTE Y CÓNYUGE EN COPROPIEDAD CON TERCEROS <input type="checkbox"/> DECLARANTE Y CONCUBINA O CONCUBINARIO <input type="checkbox"/> DECLARANTE Y CONCUBINA O CONCUBINARIO EN COPROPIEDAD CON TERCEROS <input type="checkbox"/> CÓNYUGE <input type="checkbox"/> CÓNYUGE EN COPROPIEDAD CON TERCEROS <input type="checkbox"/> CONCUBINA O CONCUBINARIO <input type="checkbox"/> CONCUBINA O CONCUBINARIO EN COPROPIEDAD CON TERCEROS <input type="checkbox"/> CONVIVIENTE <input type="checkbox"/> DECLARANTE Y CONVIVIENTE <input type="checkbox"/> DECLARANTE Y CONVIVIENTE EN COPROPIEDAD CON TERCEROS <input type="checkbox"/> CONVIVIENTE Y DEPENDIENTE ECONÓMICO <input type="checkbox"/> CONVIVIENTE Y DEPENDIENTE ECONÓMICO EN COPROPIEDAD CON TERCEROS <input type="checkbox"/> DEPENDIENTE ECONÓMICO <input type="checkbox"/> DECLARANTE Y DEPENDIENTE ECONÓMICO <input type="checkbox"/> DECLARANTE Y DEPENDIENTE ECONÓMICO EN COPROPIEDAD CON TERCEROS <input type="checkbox"/> DEPENDIENTE ECONÓMICO EN COPROPIEDAD CON TERCEROS <input type="checkbox"/> DECLARANTE, CÓNYUGE Y DEPENDIENTE ECONÓMICO <input type="checkbox"/> DECLARANTE, CONCUBINA O CONCUBINARIO Y DEPENDIENTE ECONÓMICO <input type="checkbox"/> CÓNYUGE Y DEPENDIENTE ECONÓMICO <input type="checkbox"/> CONCUBINA O CONCUBINARIO Y DEPENDIENTE ECONÓMICO <input type="checkbox"/> CÓNYUGE Y DEPENDIENTE ECONÓMICO EN COPROPIEDAD CON TERCEROS <input type="checkbox"/> CONCUBINA O CONCUBINARIO Y DEPENDIENTE ECONÓMICO EN COPROPIEDAD CON TERCEROS		BANCARIA <input type="checkbox"/> CUENTA DE NÓMINA <input type="checkbox"/> CUENTA DE AHORRO <input type="checkbox"/> CUENTA DE CHEQUES <input type="checkbox"/> CUENTA MAESTRA <input type="checkbox"/> CUENTA EJE <input type="checkbox"/> DEPÓSITO A PLAZOS	
TERCERO	PERSONA FÍSICA <input type="checkbox"/> PERSONA MORAL <input type="checkbox"/>	NOMBRE DEL TERCERO O TERCEROS	RFC		
FONDOS DE INVERSIÓN <input type="checkbox"/> SOCIEDADES DE INVERSIÓN <input type="checkbox"/> INVERSIONES FINANCIERAS EN EL EXTRANJERO	ORGANIZACIONES PRIVADAS Y / O MERCANTILES <input type="checkbox"/> ACCIONES <input type="checkbox"/> CAJAS DE AHORRO	POSESIÓN DE MONEDAS Y / O METALES <input type="checkbox"/> CENTENARIOS <input type="checkbox"/> DIVISAS <input type="checkbox"/> MONEDA NACIONAL <input type="checkbox"/> ONZAS TROY <input type="checkbox"/> CRIPTOMONEDAS	SEGUROS <input type="checkbox"/> SEGURO DE SEPARACIÓN INDIVIDUALIZADO <input checked="" type="checkbox"/> SEGURO DE INVERSIÓN <input type="checkbox"/> SEGURO DE VIDA		
VALORES BURSÁTILES <input type="checkbox"/> ACCIONES Y DERIVADOS <input type="checkbox"/> ACEPTACIONES BANCARIAS <input type="checkbox"/> BONOS GUBERNAMENTALES <input type="checkbox"/> PAPEL COMERCIAL	AFORES Y OTROS <input type="checkbox"/> AFORES <input type="checkbox"/> FIDEICOMISOS <input type="checkbox"/> CERTIFICADOS DE LA TESORERÍA <input type="checkbox"/> PRÉSTAMOS A FAVOR DE UN TERCERO	NÚMERO DE CUENTA, CONTRATO O POLIZA <div style="background-color: black; width: 100px; height: 20px;"></div>			
		 ÓRGANO INTERNO DE CONTROL			
¿DÓNDE SE LOCALIZA LA INVERSIÓN, CUENTA BANCARIA Y OTRO TIPO DE VALORES / ACTIVOS ?					
EN MÉXICO <input checked="" type="checkbox"/>		EN EL EXTRANJERO <input type="checkbox"/>			
INSTITUCIÓN O RAZÓN SOCIAL	RFC	INSTITUCIÓN O RAZÓN SOCIAL	PAÍS DÓNDE SE LOCALIZA		
METLIFE MEXICO					
SALDO A LA FECHA (SITUACIÓN ACTUAL)	TIPO DE MONEDA		ACLARACIONES / OBSERVACIONES		
<div style="background-color: black; width: 100px; height: 20px;"></div>	PESOS				

14. ADEUDOS / PASIVOS (SITUACIÓN ACTUAL)

NINGUNO ☐ AGREGAR ☒ MODIFICAR ☐ SIN CAMBIO ☐ BAJA ☐

TODOS LOS DATOS DE LOS ADEUDOS / PASIVOS A NOMBRE DE LA PAREJA, DEPENDIENTES ECONÓMICOS Y / O TERCEROS O QUE SEAN EN COPROPIEDAD CON EL DECLARANTE NO SERÁN PÚBLICOS.

ADEUDOS DEL DECLARANTE, PAREJA Y/O DEPENDIENTES ECONÓMICOS

TITULAR DEL ADEUDO <input checked="" type="checkbox"/> DECLARANTE <input type="checkbox"/> DECLARANTE Y CONYUGE <input type="checkbox"/> DECLARANTE EN COPROPIEDAD CON TERCEROS <input type="checkbox"/> DECLARANTE Y CONYUGE EN COPROPIEDAD CON TERCEROS <input type="checkbox"/> DECLARANTE Y CONCUBINA O CONCUBINARIO <input type="checkbox"/> DECLARANTE Y CONCUBINA O CONCUBINARIO EN COPROPIEDAD CON TERCEROS <input type="checkbox"/> CONYUGE <input type="checkbox"/> CONYUGE EN COPROPIEDAD CON TERCEROS <input type="checkbox"/> CONCUBINA O CONCUBINARIO <input type="checkbox"/> CONCUBINA O CONCUBINARIO EN COPROPIEDAD CON TERCEROS <input type="checkbox"/> CONVIVIENTE <input type="checkbox"/> DECLARANTE Y CONVIVIENTE <input type="checkbox"/> DECLARANTE Y CONVIVIENTE EN COPROPIEDAD CON TERCEROS <input type="checkbox"/> CONVIVIENTE Y DEPENDIENTE ECONÓMICO <input type="checkbox"/> CONVIVIENTE Y DEPENDIENTE ECONÓMICO EN COPROPIEDAD CON TERCEROS <input type="checkbox"/> DEPENDIENTE ECONÓMICO <input type="checkbox"/> DECLARANTE Y DEPENDIENTE ECONÓMICO <input type="checkbox"/> DECLARANTE Y DEPENDIENTE ECONÓMICO EN COPROPIEDAD CON TERCEROS <input type="checkbox"/> DEPENDIENTE ECONÓMICO EN COPROPIEDAD CON TERCEROS <input type="checkbox"/> DECLARANTE, CONYUGE Y DEPENDIENTE ECONÓMICO <input type="checkbox"/> DECLARANTE, CONCUBINA O CONCUBINARIO Y DEPENDIENTE ECONÓMICO <input type="checkbox"/> CONYUGE Y DEPENDIENTE ECONÓMICO <input type="checkbox"/> CONCUBINA O CONCUBINARIO Y DEPENDIENTE ECONÓMICO <input type="checkbox"/> CONYUGE Y DEPENDIENTE ECONÓMICO EN COPROPIEDAD CON TERCEROS <input type="checkbox"/> CONCUBINA O CONCUBINARIO Y DEPENDIENTE ECONÓMICO EN COPROPIEDAD CON TERCEROS		TIPO DE ADEUDO <input checked="" type="checkbox"/> CRÉDITO HIPOTECARIO <input type="checkbox"/> CRÉDITO AUTOMOTRIZ <input type="checkbox"/> CRÉDITO PERSONAL <input type="checkbox"/> TARJETA DE CRÉDITO BANCARIA <input type="checkbox"/> TARJETA DE CRÉDITO DEPARTAMENTAL <input type="checkbox"/> PRÉSTAMO PERSONAL <input type="checkbox"/> OTRO (ESPECIFIQUE)	NÚMERO DE CUENTA O CONTRATO <div style="background-color: black; width: 100px; height: 20px; margin: 5px 0;"></div> FECHA DE ADQUISICIÓN DEL ADEUDO / PASIVO 01 DE AGOSTO DE 2007 MONTO ORIGINAL DEL ADEUDO / PASIVO 445800 TIPO DE MONEDA PESOS
TERCERO <input type="checkbox"/> PERSONA FÍSICA <input type="checkbox"/> PERSONA MORAL <input type="checkbox"/>		SALDO INSOLUTO (SITUACIÓN ACTUAL) <div style="background-color: black; width: 100px; height: 20px; margin: 5px 0;"></div>	
NOMBRE DEL TERCERO O TERCEROS RFC			
OTORGANTE DEL CRÉDITO PERSONA FÍSICA <input type="checkbox"/> PERSONA MORAL <input checked="" type="checkbox"/>			
NOMBRE / INSTITUCIÓN O RAZÓN SOCIAL RFC			
¿DÓNDE SE LOCALIZA EL ADEUDO? <input checked="" type="checkbox"/> EN MÉXICO <input type="checkbox"/> EN EL EXTRANJERO			
PAÍS DONDE SE LOCALIZA		ÓRGANO INTERNO DE CONTROL	
ACLARACIONES / OBSERVACIONES			

15. PRÉSTAMO O COMODATO POR TERCEROS (SITUACIÓN ACTUAL)

NINGUNO



AGREGAR



MODIFICAR



SIN CAMBIO



BAJA



TIPO DE BIEN

☐ INMUEBLE

CASA



DEPARTAMENTO



EDIFICIO



LOCAL COMERCIAL



BODEGA



PALCO



RANCHO



TERRENO



OTRO (ESPECIFIQUE)

UBICACIÓN DEL INMUEBLE

EN MÉXICO

EN EL EXTRANJERO

CALLE

NÚMERO EXTERIOR

NÚMERO INTERIOR

CALLE

NÚMERO EXTERIOR

NÚMERO INTERIOR

COLONIA / LOCALIDAD

MUNICIPIO / ALCALDÍA

ENTIDAD FEDERATIVA

CIUDAD / LOCALIDAD

ESTADO / PROVINCIA

CÓDIGO POSTAL

PAÍS

CÓDIGO POSTAL

☐ VEHÍCULO



AUTOMÓVIL / MOTOCICLETA



AERONAVE



BARCO / YATE



OTRO (ESPECIFIQUE)

MARCA

MODELO

AÑO

NÚMERO DE SERIE O REGISTRO

¿DÓNDE SE ENCUENTRA REGISTRADO?



EN MÉXICO



EN EL EXTRANJERO

ENTIDAD FEDERATIVA

PAÍS

ÓRGANO INTERNO DE CONTROL

DUEÑO O TITULAR

PERSONA FÍSICA



PERSONA MORAL




NOMBRE DEL DUEÑO
O TITULAR

RFC

RELACIÓN CON EL DUEÑO
O EL TITULAR

ACLARACIONES / OBSERVACIONES



II.- DECLARACIÓN DE INTERESES

NINGUNO ☒

AGREGAR ☐

MODIFICAR ☐

SIN CAMBIO ☐

BAJA ☐

1. PARTICIPACIÓN EN EMPRESAS, SOCIEDADES O ASOCIACIONES (HASTA LOS 2 ÚLTIMOS AÑOS)

TODOS LOS DATOS DE LA PARTICIPACIÓN EN EMPRESAS, SOCIEDADES O ASOCIACIONES DE LA PAREJA O DEPENDIENTES ECONÓMICOS NO SERÁN PÚBLICOS.

☐ DECLARANTE ☐ PAREJA ☐ DEPENDIENTE ECONÓMICO

NOMBRE DE LA EMPRESA, SOCIEDAD O ASOCIACIÓN RFC PORCENTAJE DE PARTICIPACIÓN DE ACUERDO A ESCRITURA

TIPO DE PARTICIPACIÓN ☐ SOCIO ☐ APODERADO ☐ ACCIONISTA ☐ COLABORADOR ☐ COMISARIO ☐ BENEFICIARIO ☐ REPRESENTANTE ☐ OTRO (ESPECIFIQUE)

¿RECIBE REMUNERACIÓN POR SU PARTICIPACIÓN?

SÍ ☐

NO ☐

MONTO MENSUAL NETO

LUGAR DONDE SE UBICA

EN MÉXICO

EN EL EXTRANJERO

ENTIDAD FEDERATIVA

PAÍS DONDE SE LOCALIZA

SECTOR PRODUCTIVO AL QUE PERTENECE

☐ AGRICULTURA ☐ MINERÍA ☐ ENERGÍA ELÉCTRICA ☐ CONSTRUCCIÓN ☐ INDUSTRIA MANUFACTURERA ☐ COMERCIO AL POR MAYOR

☐ COMERCIO AL POR MENOR ☐ TRANSPORTE ☐ MEDIOS MASIVOS ☐ SERVICIOS FINANCIEROS ☐ SERVICIOS INMOBILIARIOS ☐ SERVICIOS PROFESIONALES

☐ SERVICIOS CORPORATIVOS ☐ SERVICIOS DE SALUD ☐ SERVICIOS DE ESPARCIMIENTO ☐ SERVICIOS DE ALOJAMIENTO ☐ OTRO (ESPECIFIQUE)

ACLARACIONES / OBSERVACIONES

2. ¿ PARTICIPA EN LA TOMA DE DECISIONES DE ALGUNA DE ESTAS INSTITUCIONES ?

(HASTA LOS 2 ÚLTIMOS AÑOS)

NINGUNO ☒

AGREGAR ☐

MODIFICAR ☐

SIN CAMBIO ☐

BAJA ☐

TODOS LOS DATOS DE LA PARTICIPACIÓN EN ALGUNA DE ESTAS INSTITUCIONES DE LA PAREJA O DEPENDIENTES ECONÓMICOS NO SERÁN PÚBLICOS.

☐ DECLARANTE ☐ PAREJA ☐ DEPENDIENTE ECONÓMICO

TIPO DE INSTITUCIÓN

☐ ORGANIZACIONES DE LA SOCIEDAD CIVIL ☐ ORGANIZACIONES BENÉFICAS ☐ PARTIDOS POLÍTICOS ☐ GREMIOS / SINDICATOS ☐ OTRO (ESPECIFIQUE)

NOMBRE DE LA INSTITUCIÓN

RFC

PUESTO / ROL

FECHA DE INICIO DE PARTICIPACIÓN DENTRO DE LA INSTITUCIÓN

¿RECIBE REMUNERACIÓN POR SU PARTICIPACIÓN?

SÍ ☐

NO ☐

MONTO MENSUAL NETO

ÓRGANO INTERNO DE CONTROL

LUGAR DONDE SE UBICA


EN MÉXICO

EN EL EXTRANJERO

ENTIDAD FEDERATIVA

PAÍS DONDE SE LOCALIZA

ACLARACIONES / OBSERVACIONES




3. APOYOS O BENEFICIOS PÚBLICOS (HASTA LOS 2 ÚLTIMOS AÑOS)

NINGUNO ☒ AGREGAR ☐ MODIFICAR ☐ SIN CAMBIO ☐ BAJA ☐

BENEFICIARIO DE ALGÚN PROGRAMA PÚBLICO		NOMBRE DEL PROGRAMA	
		INSTITUCIÓN QUE OTORGA EL APOYO	
<input type="checkbox"/> DECLARANTE <input type="checkbox"/> CONYUGE <input type="checkbox"/> CONCUBINA O CONCUBINARIO <input type="checkbox"/> CONVIVIENTE <input type="checkbox"/> HIJO(A) <input type="checkbox"/> HERMANO(A) <input type="checkbox"/> CUÑADO(A) <input type="checkbox"/> MADRE <input type="checkbox"/> PADRE	<input type="checkbox"/> TÍO(A) <input type="checkbox"/> PRIMO(A) <input type="checkbox"/> SOBRINO(A) <input type="checkbox"/> AHIJADO(A) <input type="checkbox"/> NUERA <input type="checkbox"/> YERNO <input type="checkbox"/> ABUELO(A) <input type="checkbox"/> NIETO(A) <input type="checkbox"/> OTRO(A)	NIVEL U ORDEN DE GOBIERNO <input type="checkbox"/> FEDERAL <input type="checkbox"/> ESTATAL <input type="checkbox"/> MUNICIPAL / ALCALDÍA	TIPO DE APOYO <input type="checkbox"/> SUBSIDIO <input type="checkbox"/> SERVICIO <input type="checkbox"/> OBRA <input type="checkbox"/> OTRO (ESPECIFIQUE)
		FORMA DE RECEPCIÓN DEL APOYO	<input type="checkbox"/> MONETARIO <input type="checkbox"/> ESPECIE
		MONTO APROXIMADO DEL APOYO MENSUAL	
		ESPECIFIQUE EL APOYO	
		ACLARACIONES / OBSERVACIONES	

4. REPRESENTACIÓN (HASTA LOS 2 ÚLTIMOS AÑOS)

NINGUNO ☒ AGREGAR ☐ MODIFICAR ☐ SIN CAMBIO ☐ BAJA ☐

TODOS LOS DATOS DE REPRESENTACIÓN DE LA PAREJA O DEPENDIENTES ECONÓMICOS NO SERÁN PÚBLICOS.			
<input type="checkbox"/> DECLARANTE <input type="checkbox"/> PAREJA <input type="checkbox"/> DEPENDIENTE ECONÓMICO			
TIPO DE REPRESENTACIÓN	REPRESENTANTE <input type="checkbox"/>	REPRESENTADO <input type="checkbox"/>	FECHA DE INICIO DE LA REPRESENTACIÓN
REPRESENTANTE / REPRESENTADO	PERSONA FÍSICA <input type="checkbox"/> PERSONA MORAL <input type="checkbox"/>		
NOMBRE O RAZÓN SOCIAL DEL REPRESENTANTE / REPRESENTADO	RFC		
¿RECIBE REMUNERACIÓN POR SU REPRESENTACIÓN? SÍ <input type="checkbox"/> NO <input type="checkbox"/>	MONTO MENSUAL NETO DE SU REPRESENTACIÓN		
LUGAR DONDE SE UBICA			
EN MÉXICO	EN EL EXTRANJERO		
ENTIDAD FEDERATIVA	PAÍS DONDE SE LOCALIZA	ÓRGANO INTERNO DE CONTROL	
SECTOR PRODUCTIVO AL QUE PERTENECE	<input type="checkbox"/> AGRICULTURA <input type="checkbox"/> COMERCIO AL POR MENOR <input type="checkbox"/> SERVICIOS CORPORATIVOS <input type="checkbox"/> MINERÍA <input type="checkbox"/> TRANSPORTE <input type="checkbox"/> SERVICIOS DE SALUD <input type="checkbox"/> ENERGÍA ELÉCTRICA <input type="checkbox"/> MEDIOS MASIVOS <input type="checkbox"/> SERVICIOS DE ESPARCIMIENTO <input type="checkbox"/> CONSTRUCCIÓN <input type="checkbox"/> SERVICIOS FINANCIEROS <input type="checkbox"/> SERVICIOS DE ALOJAMIENTO <input type="checkbox"/> INDUSTRIA MANUFACTURERA <input type="checkbox"/> SERVICIOS INMOBILIARIOS <input type="checkbox"/> OTRO (ESPECIFIQUE) <input type="checkbox"/> COMERCIO AL POR MAYOR <input type="checkbox"/> SERVICIOS PROFESIONALES		
ACLARACIONES / OBSERVACIONES			

5. CLIENTES PRINCIPALES (HASTA LOS 2 ÚLTIMOS AÑOS)

NINGUNO ☒

AGREGAR ☐

MODIFICAR ☐

SIN CAMBIO ☐

BAJA ☐

TODOS LOS DATOS DE CLIENTES PRINCIPALES DE LA PAREJA O DEPENDIENTES ECONÓMICOS NO SERÁN PÚBLICOS.

SE MANIFESTARÁ EL BENEFICIO O GANANCIA DIRECTA DEL DECLARANTE SI SUPERA MENSUALMENTE 250 UNIDADES DE MEDIDA Y ACTUALIZACIÓN (UMA)

¿REALIZA ALGUNA ACTIVIDAD LUCRATIVA INDEPENDIENTE AL EMPLEO, CARGO O COMISIÓN?

SI ☐

NO ☐

☐ DECLARANTE ☐ PAREJA ☐ DEPENDIENTE ECONÓMICO

NOMBRE DE LA EMPRESA O SERVICIO QUE PROPORCIONA

RFC

CLIENTE PRINCIPAL

PERSONA FÍSICA ☐

PERSONA MORAL ☐

SEÑALE NOMBRE O RAZÓN SOCIAL DEL CLIENTE PRINCIPAL

RFC

SECTOR PRODUCTIVO AL QUE PERTENECE

- ☐ AGRICULTURA
- ☐ MINERÍA
- ☐ ENERGÍA ELÉCTRICA
- ☐ CONSTRUCCIÓN
- ☐ INDUSTRIA MANUFACTURERA
- ☐ COMERCIO AL POR MAYOR
- ☐ COMERCIO AL POR MENOR
- ☐ TRANSPORTE
- ☐ MEDIOS MASIVOS
- ☐ SERVICIOS FINANCIEROS
- ☐ SERVICIOS INMOBILIARIOS
- ☐ SERVICIOS PROFESIONALES
- ☐ SERVICIOS CORPORATIVOS
- ☐ SERVICIOS DE SALUD
- ☐ SERVICIOS DE ESPARCIMIENTO
- ☐ SERVICIOS DE ALOJAMIENTO
- ☐ OTRO (ESPECIFIQUE)



MONTO APROXIMADO DEL BENEFICIO O GANANCIA MENSUAL QUE OBTIENE DEL CLIENTE PRINCIPAL

LUGAR DONDE SE UBICA

EN MÉXICO

EN EL EXTRANJERO

ENTIDAD FEDERATIVA

PAÍS DONDE SE LOCALIZA

ACLARACIONES/OBSERVACIONES

6. BENEFICIOS PRIVADOS (HASTA LOS 2 ÚLTIMOS AÑOS)

NINGUNO ☒ AGREGAR ☐ MODIFICAR ☐ SIN CAMBIO ☐ BAJA ☐

TIPO DE BENEFICIO

☐ SORTEO ☐ CONCURSO ☐ DONACIÓN ☐ OTRO (ESPECIFIQUE)

BENEFICIARIO

☐ DECLARANTE
☐ CONYUGE
☐ CONCUBINA O CONCUBINARIO
☐ CONVIVIENTE
☐ HIJO(A)
☐ HERMANO(A)
☐ CUÑADO(A)
☐ MADRE
☐ PADRE

☐ TÍO(A)
☐ PRIMO(A)
☐ SOBRINO(A)
☐ AHIJADO(A)
☐ NUERA
☐ YERNO
☐ ABUELO(A)
☐ NIETO(A)
☐ OTRO(A)

OTORGANTE

PERSONA FÍSICA ☐

PERSONA MORAL ☐

NOMBRE O RAZÓN SOCIAL DEL OTORGANTE

RFC

FORMA DE RECEPCIÓN DEL BENEFICIO ☐ MONETARIO ☐ ESPECIE

ESPECIFIQUE EL BENEFICIO

MONTO MENSUAL APROXIMADO
DEL BENEFICIO

TIPO DE MONEDA

SECTOR PRODUCTIVO
AL QUE PERTENECE

☐ AGRICULTURA
☐ MINERÍA
☐ ENERGÍA ELÉCTRICA
☐ CONSTRUCCIÓN
☐ INDUSTRIA MANUFACTURERA
☐ COMERCIO AL POR MAYOR

☐ COMERCIO AL POR MENOR
☐ TRANSPORTE
☐ MEDIOS MASIVOS
☐ SERVICIOS FINANCIEROS
☐ SERVICIOS INMOBILIARIOS
☐ SERVICIOS PROFESIONALES

☐ SERVICIOS CORPORATIVOS
☒ SERVICIOS DE SALUD
☐ SERVICIOS DE ESPARCIMIENTO
☐ SERVICIOS DE ALOJAMIENTO
☐ OTRO (ESPECIFIQUE)

ACLARACIONES / OBSERVACIONES



ÓRGANO INTERNO DE CONTROL

7. FIDEICOMISOS (HASTA LOS 2 ÚLTIMOS AÑOS)

NINGUNO ☒

AGREGAR ☐

MODIFICAR ☐

SIN CAMBIO ☐

BAJA ☐

TODOS LOS DATOS DE PARTICIPACIÓN EN FIDEICOMISOS DE LA PAREJA O DEPENDIENTES ECONÓMICOS NO SERÁN PÚBLICOS.

PARTICIPACIÓN EN FIDEICOMISOS

☐ DECLARANTE ☐ PAREJA ☐ DEPENDIENTE ECONÓMICO

TIPO DE FIDEICOMISO

☐ PÚBLICO
☐ PRIVADO
☐ MIXTO

TIPO DE PARTICIPACIÓN

☐ FIDEICOMITENTE
☐ FIDUCIARIO
☐ FIDEICOMISARIO
☐ COMITÉ TÉCNICO

RFC DEL FIDEICOMISO

FIDEICOMITENTE

PERSONA FÍSICA ☐

PERSONA MORAL ☐

NOMBRE O RAZÓN SOCIAL DEL FIDEICOMITENTE

RFC

NOMBRE O RAZÓN SOCIAL DEL FIDUCIARIO

RFC

FIDEICOMISARIO

PERSONA FÍSICA ☐

PERSONA MORAL ☐

NOMBRE O RAZÓN SOCIAL DEL FIDEICOMISARIO

RFC

ÓRGANO INTERNO DE CONTROL

SECTOR PRODUCTIVO
AL QUE PERTENECE

☐ AGRICULTURA
☐ MINERÍA
☐ ENERGÍA ELÉCTRICA
☐ CONSTRUCCIÓN
☐ INDUSTRIA MANUFACTURERA
☐ COMERCIO AL POR MAYOR

☐ COMERCIO AL POR MENOR
☐ TRANSPORTE
☐ MEDIOS MASIVOS
☐ SERVICIOS FINANCIEROS
☐ SERVICIOS INMOBILIARIOS
☐ SERVICIOS PROFESIONALES

☐ SERVICIOS CORPORATIVOS
☐ SERVICIOS DE SALUD
☐ SERVICIOS DE ESPARCIMIENTO
☐ SERVICIOS DE ALOJAMIENTO
☐ OTRO (ESPECIFIQUE)

¿DÓNDE SE LOCALIZA EL FIDEICOMISO?

☐ EN MÉXICO

☐ EN EL EXTRANJERO

ACLARACIONES/OBSERVACIONES